

令和5年度教員の勤務実態調査結果

目次	
1	調査の概要 1
2	調査結果
(1)	アクションプランⅡの目標達成状況 2
(2)	教員の1日あたりの学内勤務時間 3
(3)	教員の1週間あたりの学内総勤務時間 4
(4)	平成29年度からの推移 5
(5)	1週間あたりの学内総勤務時間の分布 8
(6)	学内勤務時間と持ち帰り業務時間の比較 10
○	平日の実態（教諭のみ）
(7)	正規勤務時間内で最も時間を割いた業務 11
(8)	正規勤務時間外で最も時間を割いた業務 12
(9)	正規勤務時間外で最も多忙と感じた業務 13
(10)	自宅等への持ち帰り業務 14
○	土日の実態（教諭のみ）
(11)	土日業務で最も時間を割いた業務 15
(12)	土日業務で最も多忙を感じた業務 16
(13)	土日自宅等への持ち帰り業務 17
○	休憩時間について
(14)	学校の設定した休憩時間において 実際に休憩した時間 18
○	部活動・クラブ活動を行った時間について
(15)	正規の勤務時間内に行った部活動・ クラブ活動の時間 19
(16)	正規の勤務時間外（平日）に行った部活動・ クラブ活動の時間 20
(17)	正規の勤務時間外（土日）に行った部活動・ クラブ活動の時間 21
3	業務分類 22

1 調査の概要

(1) 調査期間

6月26日(月)～7月2日(日)

※上記期間中に定期考査等がある場合は、7月3日(月)～7月9日(日)で実施。

(2) 調査対象

ア 市町村立学校：調査対象76校(小学校51校、中学校22校、義務教育学校3校)

イ 県内全県立学校：99校(中学校2校、高等学校73校、特別支援学校24校)

(3) 回答数

ア 市町村立学校(県立中含む) 1358名(回収率93.5%)

イ 県立学校(県立中除く) 4263名(回収率86.3%)

(4) 統計的割合

ア 市町村立学校 9.8%

イ 県立学校 86.3%

(5) 調査項目

ア 基礎項目 ①学校種②学校名③学校コード④正規の勤務時間(開始・終了時刻)⑤性別
⑥年齢⑦職名⑧雇用形態⑨学級担任の有無⑩部活動顧問の有無及び部活動の
種目

イ 調査入力項目

① 在校開始時間・終了時間

② 正規の勤務時間内で最も時間を割いた業務・その時間(授業を除く)

③ 正規の勤務時間外で最も時間を割いた業務・その時間

④ 正規の勤務時間外の業務で、最も多忙を感じた業務・その時間

⑤ 学校の設定した休憩時間において休憩した時間

⑥ 正規の勤務時間内で行った部活動・クラブ活動の時間

⑦ 正規の勤務時間外で行った部活動・クラブ活動の時間

⑧ 自宅等で行った業務の時間

⑨ 自宅等で行った業務で最も多忙を感じた業務・その時間

(6) 本年度の特徴的な調査結果

・中学校のすべての職種で時間外勤務時間の改善が見られた。P2

・すべての校種で1週間あたりの学内総勤務時間が減少傾向である。P4

2 調査結果

(1) アクションプランⅡの目標達成状況

- ・令和2年度と比較し、全校種で時間外勤務が減少している職種が見られる。特に中学校では、他の校種に比べ時間外勤務が減少している職種が多い。
- ・月80時間を超える教員数の割合を0%にできたのは、小学校と特別支援学校の養護教諭のみであった。
- ・月45時間を超える教員の割合が減っている職種もあり、継続的な調査が必要である。
- ・令和2年度と比較して、高等学校と特別支援学校で、時間外勤務が増加しており、目標達成に向けて具体的な対策が必要である。

アクションプランⅡの目標

時間外勤務時間月80時間(※1)を超える教職員の割合を0%かつ月45時間(※2)を超える教員の割合を3分の1以下にする。

1：1週間あたりの学内総勤務時間62時間30分

2：1週間あたりの学内総勤務時間53時間45分

月45時間超(週53時間45分超)の時間外勤務を行っている教員の割合										参考	
	R1	R2	R3	R4	R5	R2比	達成率	R1比	達成率		
小学校	校長	41.2%	30.2%	52.2%	39.5%	34.9%	115.6%	-23%	84.7%	23%	
	副校長・教頭	97.0%	84.1%	91.7%	85.4%	84.2%	100.1%	0%	86.8%	20%	
	主幹教諭・教諭	58.3%	49.3%	55.2%	51.4%	40.5%	82.2%	27%	69.5%	46%	
	講師	43.0%	31.4%	43.8%	42.7%	31.2%	99.4%	1%	72.6%	41%	
	養護教諭	34.6%	24.4%	31.6%	19.5%	13.5%	55.3%	67%	39.0%	91%	
	全体	56.1%	46.5%	55.0%	50.2%	40.8%	87.7%	18%	72.7%	41%	
中学校	校長	44.4%	36.4%	44.4%	55.6%	28.6%	78.6%	32%	64.4%	53%	
	副校長・教頭	100.0%	100.0%	96.0%	95.8%	76.9%	76.9%	35%	76.9%	35%	
	主幹教諭・教諭	77.2%	73.4%	74.9%	69.7%	62.6%	85.3%	22%	81.1%	28%	
	講師	76.5%	72.1%	69.4%	62.5%	35.0%	48.5%	77%	45.8%	81%	
	養護教諭	45.6%	39.1%	38.9%	44.4%	33.3%	85.2%	22%	73.0%	40%	
	全体	75.6%	70.8%	71.1%	68.8%	58.0%	81.9%	27%	76.7%	35%	
高等学校	校長	35.6%	21.9%	30.8%	32.7%	22.6%	103.2%	-5%	63.5%	55%	
	副校長・教頭	95.3%	93.5%	91.9%	85.0%	82.7%	88.4%	17%	86.8%	20%	
	主幹教諭・教諭	51.3%	46.5%	48.9%	56.4%	50.3%	108.2%	-12%	98.1%	3%	
	講師	48.2%	38.3%	43.0%	45.6%	44.0%	114.9%	-22%	91.3%	13%	
	養護教諭	25.5%	15.2%	22.1%	26.9%	28.6%	188.2%	-132%	112.2%	-18%	
	全体	50.9%	46.3%	49.2%	55.4%	50.4%	108.9%	-13%	99.0%	1%	
特別支援学校	校長	33.2%	35.7%	10.0%	30.8%	33.3%	93.3%	10%	100.3%	0%	
	副校長・教頭	98.3%	94.3%	97.1%	94.1%	87.9%	93.2%	10%	89.4%	16%	
	主幹教諭・教諭	23.2%	18.7%	23.7%	34.2%	26.3%	140.6%	-61%	113.4%	-20%	
	講師	7.7%	5.6%	8.3%	23.0%	8.0%	142.9%	-64%	103.9%	-6%	
	養護教諭	11.6%	10.5%	12.5%	11.8%	15.4%	146.7%	-70%	132.8%	-49%	
	全体	24.8%	23.0%	23.4%	34.0%	23.0%	100.0%	0%	92.7%	11%	

月80時間超(週62時間30分超)の時間外勤務を行っている教員の割合										参考	
	R1	R2	R3	R4	R5	R2比	達成率	R1比	達成率		
小学校	校長	8.8%	4.7%	10.9%	2.6%	2.3%	49.5%	51%	26.1%	74%	
	副校長・教頭	64.7%	36.4%	52.1%	52.1%	41.2%	113.3%	-13%	63.7%	36%	
	主幹教諭・教諭	7.3%	3.9%	10.2%	4.3%	5.8%	148.7%	-49%	79.5%	21%	
	講師	2.3%	0.0%	4.7%	4.0%	1.3%	-	-	56.5%	43%	
	養護教諭	0.0%	2.2%	0.0%	0.0%	0.0%	0.0%	100%	-	-	
	全体	7.5%	5.4%	12.1%	7.4%	7.4%	137.3%	-37%	98.7%	1%	
中学校	校長	6.7%	0.0%	11.1%	5.6%	4.8%	-	-	71.6%	28%	
	副校長・教頭	73.3%	78.3%	80.0%	79.2%	46.2%	59.0%	41%	63.0%	37%	
	主幹教諭・教諭	35.3%	32.2%	32.7%	29.0%	27.1%	84.1%	16%	76.8%	23%	
	講師	32.1%	27.9%	38.9%	20.0%	15.0%	53.8%	46%	46.7%	53%	
	養護教諭	5.8%	4.3%	5.6%	16.7%	4.8%	110.4%	-10%	82.8%	17%	
	全体	36.2%	31.1%	32.6%	29.5%	25.0%	80.4%	20%	69.1%	31%	
高等学校	校長	3.3%	3.1%	0.0%	5.8%	7.5%	243.8%	-144%	227.3%	-127%	
	副校長・教頭	32.5%	31.8%	33.3%	38.0%	28.3%	89.1%	11%	87.1%	13%	
	主幹教諭・教諭	16.8%	13.0%	13.0%	23.5%	20.6%	158.5%	-58%	122.6%	-23%	
	講師	9.3%	9.1%	11.9%	14.8%	9.6%	105.6%	-6%	103.2%	-3%	
	養護教諭	0.0%	0.0%	2.9%	1.5%	2.0%	-	-	-	-	
	全体	17.3%	12.8%	13.2%	22.4%	19.3%	150.3%	-50%	111.6%	-12%	
特別支援学校	校長	0.0%	0.0%	0.0%	0.0%	6.7%	-	-	-	-	
	副校長・教頭	39.7%	37.1%	38.2%	38.2%	36.4%	98.0%	2%	91.7%	8%	
	主幹教諭・教諭	0.8%	0.5%	0.9%	5.2%	1.4%	296.1%	-196%	175.0%	-75%	
	講師	0.0%	0.0%	0.0%	4.2%	1.5%	-	-	-	-	
	養護教諭	0.0%	0.0%	0.0%	0.0%	0.0%	-	100%	-	100%	
	全体	3.0%	2.9%	1.9%	6.0%	3.2%	112.2%	-12%	106.7%	-7%	

※網掛けは達成率がプラスのもの

(2)教員の1日あたりの学内勤務時間（出勤から退勤までの時間。休憩時間を含む）（時間：分）

令和4年度と比較し、全体的に学内勤務時間が減少傾向であるが、特別支援学校において学内勤務時間が増加している職種が多い。

平日		H29	H30	R1	R2	R3	R4	R5
小学校	校長	10:42	10:05	10:22	10:17	10:41	10:21	10:22
	副校長・教頭	13:01	12:34	12:32	12:02	12:08	12:18	12:19
	主幹教諭・教諭	11:25	10:55	11:00	10:37	10:41	10:41	10:35
	講師	10:38	10:41	10:42	10:18	10:24	10:27	10:21
	養護教諭	10:14	10:12	10:17	9:56	10:02	9:57	9:51
中学校	校長	10:51	10:03	11:15	10:22	10:37	10:34	10:28
	副校長・教頭	14:12	13:22	13:26	12:42	13:06	12:53	12:43
	主幹教諭・教諭	11:53	11:11	11:36	10:54	11:12	11:08	10:52
	講師	12:10	11:20	11:46	11:01	11:10	10:56	10:44
	養護教諭	10:21	10:51	11:03	10:16	10:18	10:33	10:05
高等学校	校長	10:28	10:34	10:13	10:05	10:10	10:10	10:07
	副校長・教頭	12:38	12:07	12:23	12:02	11:56	11:59	11:52
	主幹教諭・教諭	10:51	10:26	10:33	10:15	10:16	10:29	10:24
	講師	10:47	10:20	10:23	10:00	10:16	10:18	10:08
	養護教諭	9:51	9:29	9:44	9:43	9:42	9:53	9:59
特別支援学校	校長	10:10	10:40	10:11	12:10	9:20	9:51	10:12
	副校長・教頭	12:40	12:48	12:46	12:01	12:10	12:09	12:05
	主幹教諭・教諭	10:11	9:57	10:13	10:02	10:06	10:10	10:02
	講師	9:39	9:31	9:47	9:37	9:36	9:43	9:46
	養護教諭	9:51	9:37	9:54	9:37	9:17	9:47	9:54

※網掛けはR4から悪化したもの

(3)教員の1週間あたりの学内総勤務時間（時間：分）

ほぼすべての校種・職種で学内勤務時間が減少傾向である。

		H29	H30	R1	R2	R3	R4	R5	【参考】 R5 一月当 たりの超 過勤務時 間
小学校	校長	55:38	51:04	53:31	52:33	54:37	52:44	51:55	37:40
	副校長・教頭	69:17	63:50	65:21	61:00	63:24	61:52	60:56	73:44
	主幹教諭・教諭	59:30	56:13	57:54	53:52	54:54	54:16	52:36	40:24
	講師	54:55	53:54	55:07	51:22	53:47	53:09	50:43	32:52
	養護教諭	53:42	51:26	52:23	50:28	51:04	50:12	47:51	21:24
	全体	-	-	-	-	55:10	54:26	52:10	38:40
中学校	校長	57:15	52:23	59:59	52:57	54:06	52:07	51:12	34:48
	副校長・教頭	75:29	69:53	69:45	67:00	68:36	65:36	63:03	82:12
	主幹教諭・教諭	66:19	60:55	62:15	58:59	60:09	58:31	57:00	58:00
	講師	66:24	60:47	62:55	58:45	59:33	56:39	54:28	47:52
	養護教諭	52:59	55:37	57:26	53:02	52:51	53:53	50:57	33:48
	全体	-	-	-	-	59:40	58:24	56:48	57:12
高等学校	校長	55:14	54:55	52:54	51:30	52:05	52:26	51:45	37:00
	副校長・教頭	65:46	62:39	63:04	60:43	60:50	60:27	59:46	69:04
	主幹教諭・教諭	60:33	57:50	57:15	54:04	54:23	56:47	55:22	51:28
	講師	58:52	55:36	55:13	52:28	53:36	54:23	53:16	43:04
	養護教諭	50:41	48:48	48:30	49:49	49:59	49:39	50:08	30:32
	全体	-	-	-	-	54:26	56:26	55:12	50:48
特別支援学校	校長	53:09	54:45	51:03	51:55	50:56	50:38	50:57	33:48
	副校長・教頭	64:56	65:32	64:44	60:38	61:38	61:44	60:36	72:24
	主幹教諭・教諭	51:38	50:09	51:09	50:19	50:46	52:03	51:16	35:04
	講師	49:01	48:09	49:19	47:55	48:11	50:11	50:11	30:44
	養護教諭	49:50	49:05	50:04	49:00	47:40	48:54	48:41	24:44
	全体	-	-	-	-	50:39	51:59	50:48	33:12

※網掛けはR4から悪化したもの

【参考】アクションプランでの時間外勤務時間の考え方



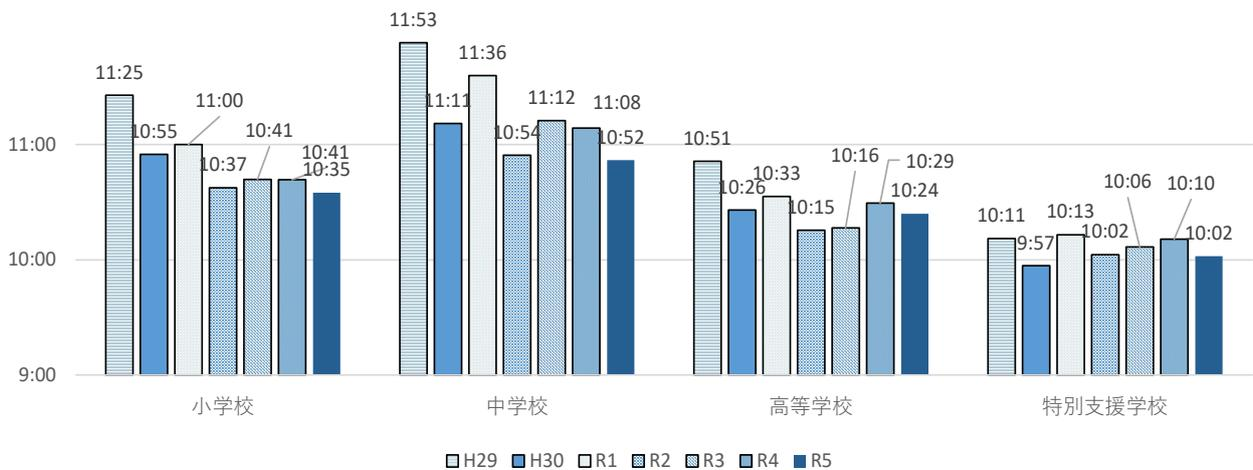
「教員の1週間あたりの学内総勤務時間」（土日の勤務時間を含む）より、正規の勤務時間（1日7時間45分）と休憩時間（同45分）を合わせた週42時間30分を減じた時間。平日1日のモデルで見ると太線の部分の時間を指します。

(4)平成29年度からの推移

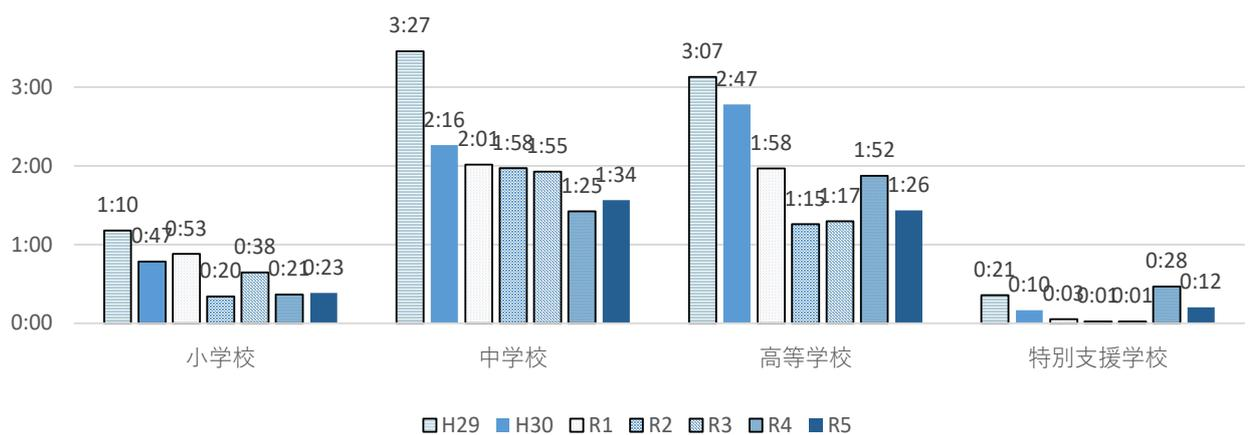
- ・主幹教諭・教諭の1日あたりの学内勤務時間（平日）は、全ての校種において前年度より減少した。
- ・副校長・教頭の平日の1日あたりの学内勤務時間（平日）は、令和4年度と比較して、減少傾向である。また、土日の学内勤務時間は、高等学校・特別支援学校で減少している。

○教員の1日あたりの学内勤務時間（出勤から退勤までの時間。休憩時間を含む）（時間：分）
 〈主幹教諭・教諭〉

学内勤務時間（平日）推移 主幹教諭・教諭

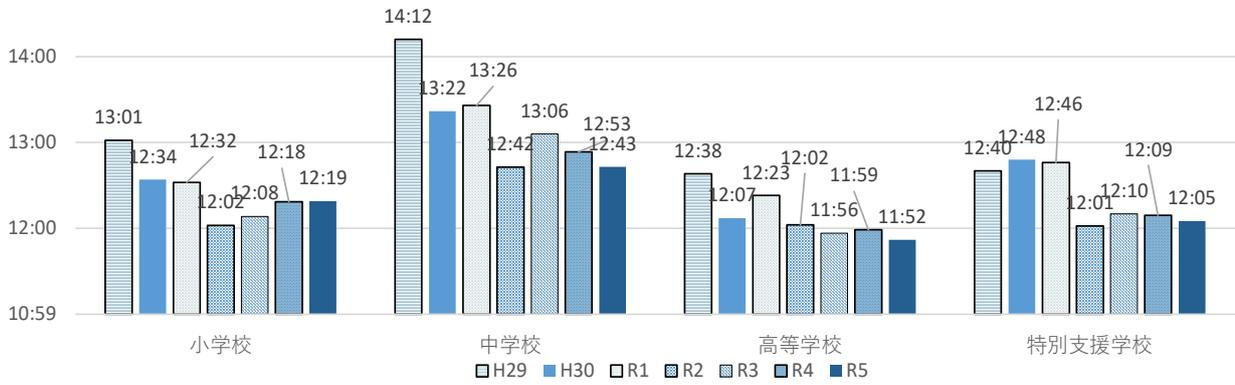


学内勤務時間（土日）推移 主幹教諭・教諭

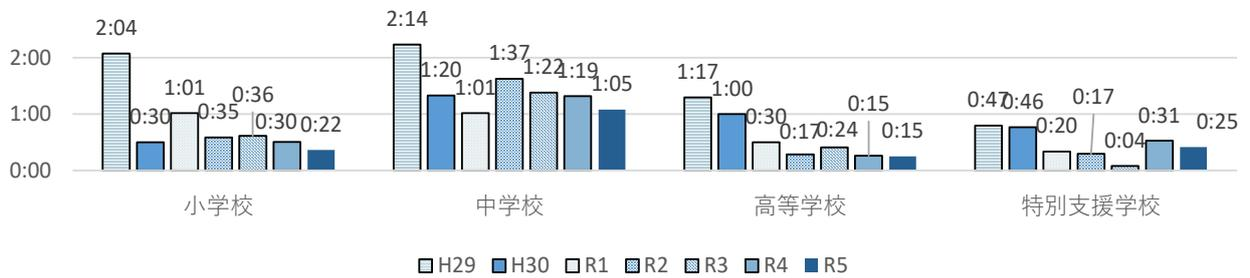


〈副校長・教頭〉

学内勤務時間（平日）推移 副校長・教頭

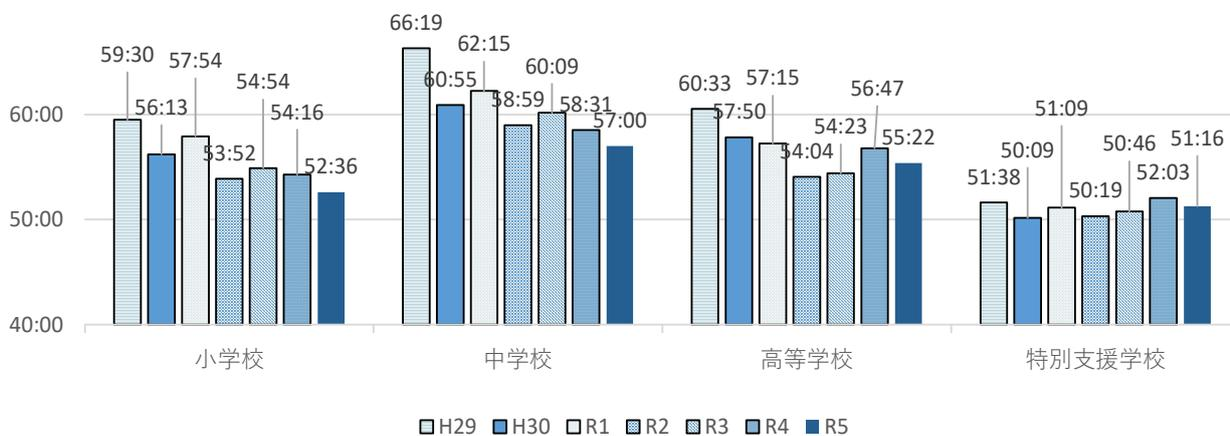


学内勤務時間（土日）推移 副校長・教頭



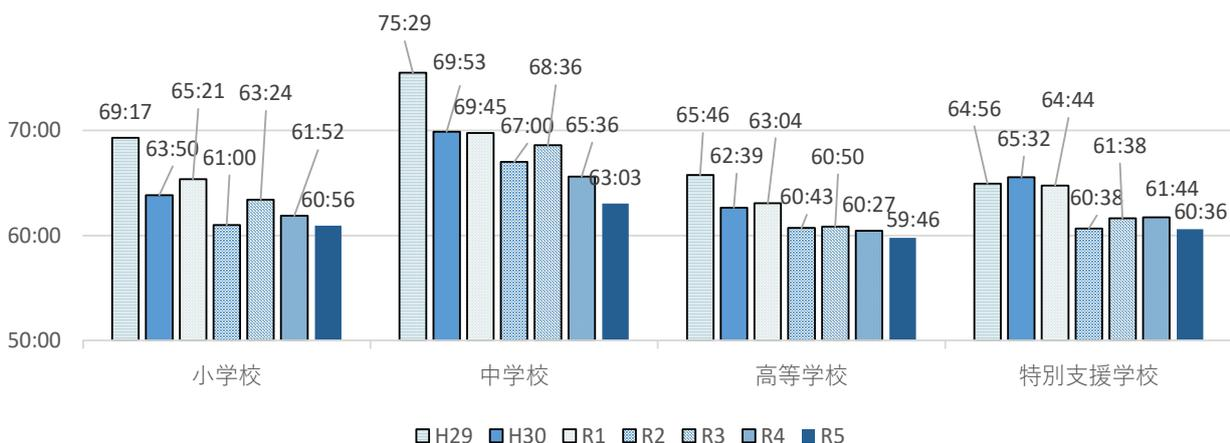
○教員の1週間あたりの学内勤務時間（時間：分）
 〈主幹教諭・教諭〉

学内総勤務時間（1週間）推移
 主幹教諭・教諭



〈副校長・教頭〉

学内総勤務時間（1週間）推移
 副校長・教頭

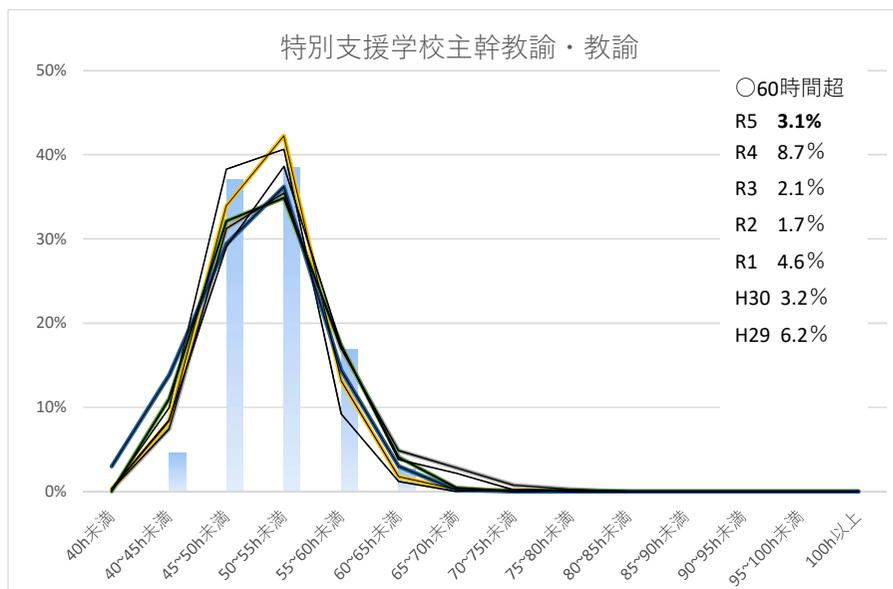
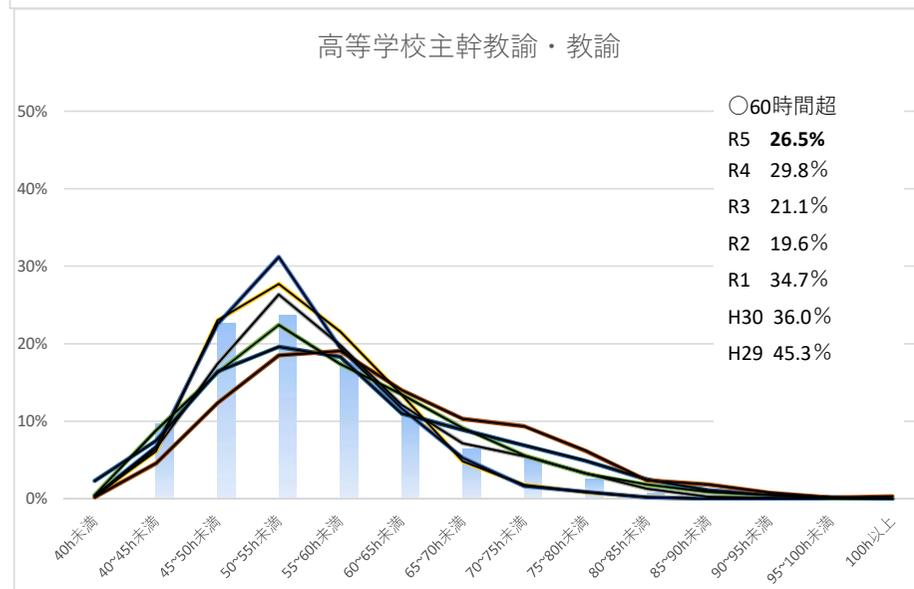
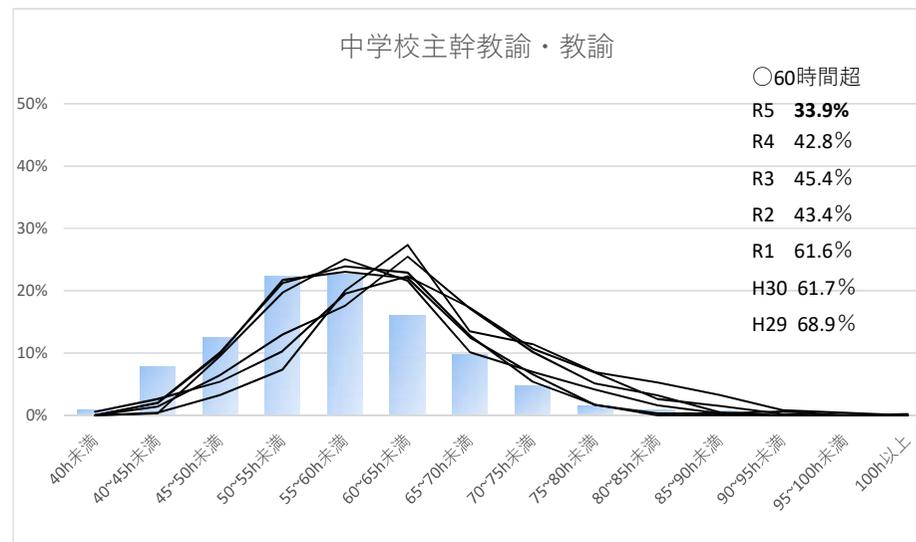
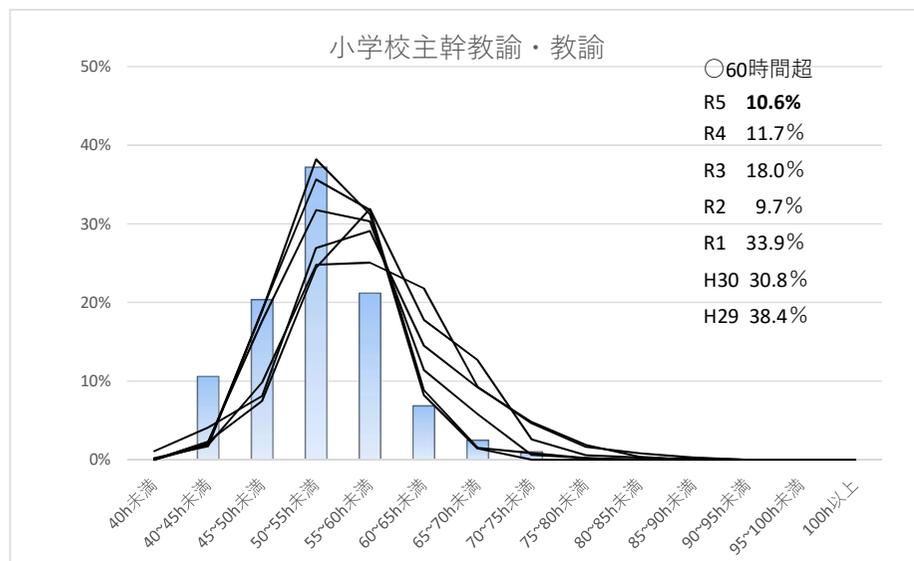


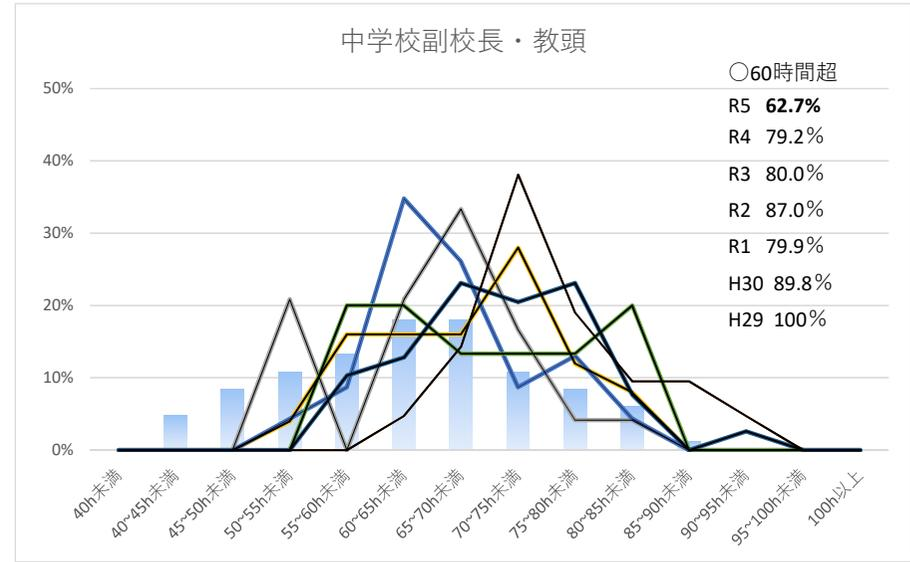
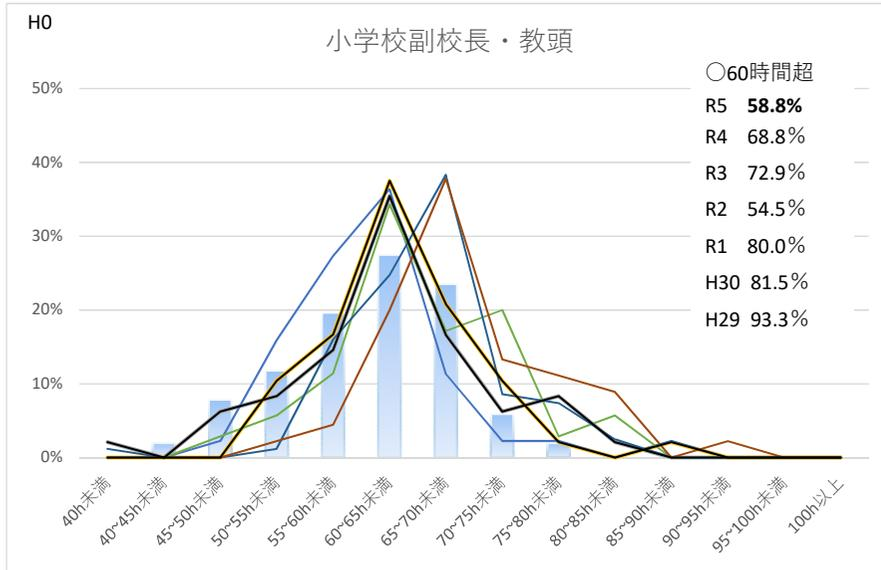
(5)1週間あたりの学内総勤務時間数の分布

※1週間あたりの総勤務時間数60時間は、1か月の時間外勤務が80時間となる目安である。

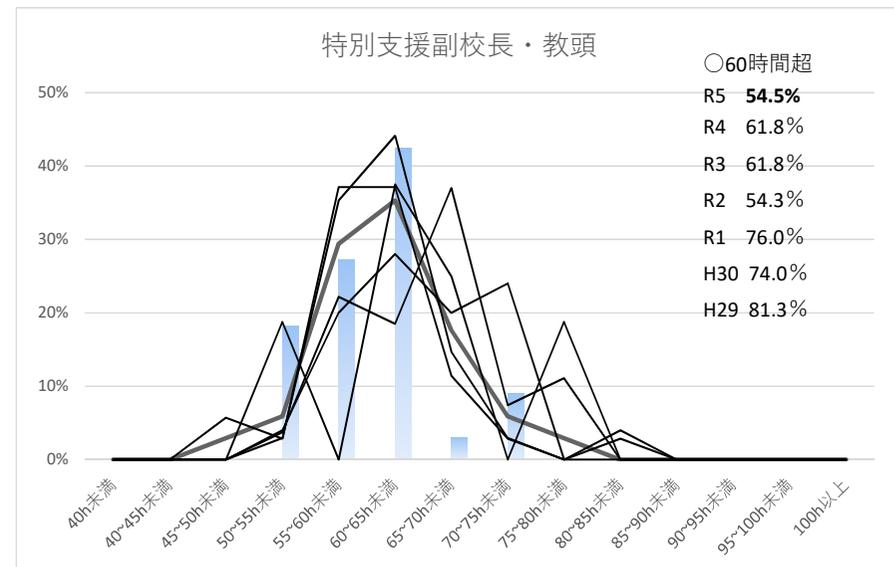
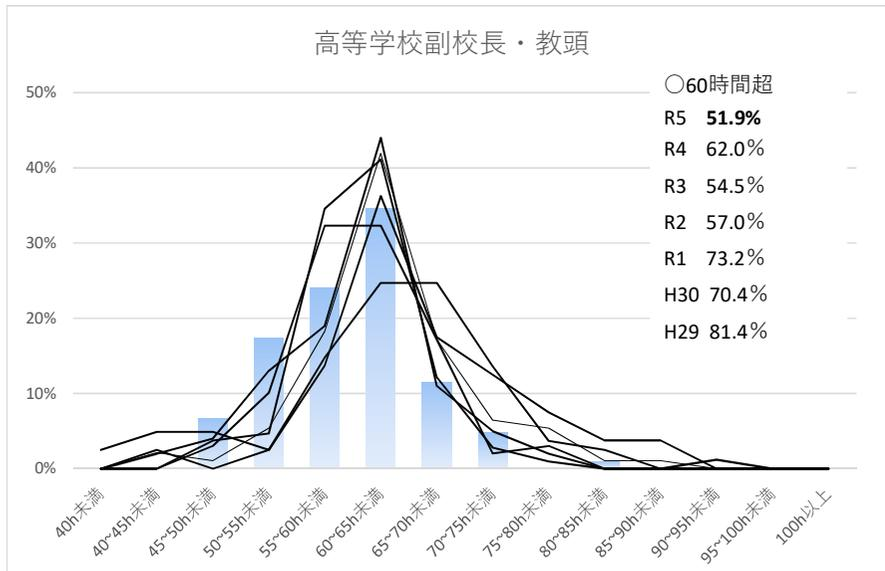
すべての校種において1週間あたりの学内総勤務時間60時間超は減少している。

8





6



(6) 学内勤務時間と持ち帰り業務時間の比較（1日あたり）

学内勤務及び持ち帰りの時間は、減少傾向にあるが、下げ止まっている。

教諭		小学校							中学校						
		H29	H30	R1	R2	R3	R4	R5	H29	H30	R1	R2	R3	R4	R5
平日	学内勤務	11:25	10:55	11:00	10:37	10:41	10:41	10:35	11:53	11:11	11:36	10:54	11:12	11:08	10:52
	持ち帰り	0:40	0:38	0:44	0:34	0:33	0:34	0:33	0:33	0:33	0:32	0:24	0:33	0:28	0:26
土日	学内勤務	1:10	0:47	0:53	0:20	0:38	0:21	0:23	3:27	2:16	2:01	1:58	1:55	1:25	1:34
	持ち帰り	1:04	1:14	1:16	0:44	0:50	0:53	0:55	0:44	0:57	0:40	0:39	0:52	0:41	0:42
教諭		高等学校							特別支援学校						
		H29	H30	R1	R2	R3	R4	R5	H29	H30	R1	R2	R3	R4	R5
平日	学内勤務	10:51	10:26	10:33	10:15	10:16	10:29	10:24	10:11	9:57	10:13	10:02	10:06	10:10	10:02
	持ち帰り	0:28	0:27	0:25	0:17	0:20	0:19	0:23	0:21	0:17	0:13	0:11	0:14	0:14	0:17
土日	学内勤務	3:07	2:47	1:58	1:15	1:17	1:52	1:26	0:21	0:10	0:03	0:01	0:01	0:28	0:12
	持ち帰り	0:35	0:30	0:33	0:26	0:28	0:24	0:25	0:33	0:21	0:25	0:22	0:24	0:21	0:24

(7)正規勤務時間内で最も時間を割いた業務（授業を除く）

全校種において「授業準備」や「成績処理」が最も時間を割いた業務となっている。

教諭（平日）

小学校		R5	R4	R3	R2	R1	H30	H29
1	c 授業準備	18.8%	18.9%	14.8%	24.2%	16.1%	10.2%	9.7%
2	e 成績処理	15.7%	15.7%	7.8%	11.4%	17.3%	17.9%	13.0%
3	k 学年・学級経営	11.8%	12.4%	10.2%	10.0%	9.0%	9.8%	6.1%
4	d 学習指導	7.7%	7.6%	4.5%	10.2%	8.2%	10.6%	3.2%
5	l 学校の運営にかかわる業務	6.2%	6.7%	5.9%	6.2%	8.4%	5.1%	1.9%
6	o 校内研修	5.0%	3.4%	8.0%	4.9%	5.0%	6.3%	2.0%
7	g 生徒指導（個別）	4.8%	4.7%	3.4%	5.4%	3.1%	4.2%	11.5%
8	u その他の校務	4.6%	4.2%	17.3%	4.2%	2.7%	2.4%	0.2%
9	m-1 職員会議・学年会などの会議	4.4%	4.0%	5.7%	7.3%	5.2%	4.9%	2.7%
9	h 部活動・クラブ活動	4.4%	6.3%	6.7%	4.0%	8.4%	13.9%	12.2%
11	n-3事務（その他）	2.8%	2.7%	1.7%	1.6%	3.9%	2.5%	4.0%
12	s 校外校務としての研修	2.5%	2.6%	3.8%	1.1%	3.7%	2.3%	0.5%
13	a 朝の業務	1.6%	0.8%	0.8%	1.4%	0.4%	0.8%	0.2%
14	j 学校行事	1.5%	2.0%	0.9%	0.6%	2.4%	2.5%	9.1%
15	t 会議・打合せ（校外）	1.2%	0.8%	2.7%	0.7%	1.7%	0.9%	0.4%
16	f 生徒指導（集団）	1.0%	1.3%	0.6%	2.2%	0.9%	0.9%	8.5%
16	m-2 個別の打合せ	1.0%	0.8%	0.8%	0.9%	0.6%	0.8%	1.5%
18	p 外部対応	0.9%	1.0%	0.6%	0.5%	0.6%	1.4%	1.8%
19	n-1 事務（調査への回答）	0.8%	0.5%	0.7%	0.4%	0.4%	1.0%	3.3%
20	n-2 事務（学納金関連）	0.3%	0.0%	0.1%	0.1%	0.4%	0.3%	0.5%
21	r 行政・関係団体対応	0.2%	0.3%	0.2%	0.1%	0.2%	0.1%	0.5%
22	i 児童会・生徒会指導	0.1%	0.4%	0.2%	0.2%	0.4%	0.4%	6.3%
22	q 地域対応	0.1%	0.0%	0.2%	0.0%	0.1%	0.2%	0.3%
	業務なし、ただし業務未回答も含む	2.5%	2.8%	2.5%	2.3%	1.2%	0.6%	0.4%

中学校		R5	R4	R3	R2	R1	H30	H29
1	c 授業準備	18.3%	22.3%	12.9%	33.1%	15.4%	16.6%	17.1%
2	e 成績処理	15.4%	11.4%	11.2%	5.3%	17.5%	14.9%	19.3%
3	k 学年・学級経営	11.4%	13.6%	12.7%	15.8%	13.9%	15.1%	13.5%
4	l 学校の運営にかかわる業務	8.8%	6.1%	5.8%	5.8%	9.6%	5.9%	6.5%
5	d 学習指導	6.5%	7.2%	5.0%	6.6%	7.1%	8.0%	9.4%
6	h 部活動・クラブ活動	5.7%	6.7%	4.0%	6.5%	5.0%	9.1%	6.5%
7	g 生徒指導（個別）	4.7%	5.9%	5.2%	4.9%	3.5%	5.7%	4.9%
8	j 学校行事	4.4%	2.8%	1.9%	0.3%	4.0%	2.9%	2.6%
9	n-3事務（その他）	4.2%	3.3%	2.7%	2.6%	5.7%	5.1%	5.0%
10	u その他の校務	3.7%	5.3%	19.7%	2.3%	4.4%	3.2%	3.1%
11	m-1 職員会議・学年会などの会議	2.2%	2.5%	2.3%	4.8%	2.1%	1.8%	1.8%
12	t 会議・打合せ（校外）	1.3%	1.3%	2.2%	1.3%	1.0%	1.3%	1.6%
13	s 校外校務としての研修	1.2%	1.1%	2.7%	0.6%	2.2%	1.6%	1.9%
14	o 校内研修	1.1%	1.4%	3.3%	1.3%	1.4%	1.4%	1.0%
14	p 外部対応	1.1%	0.5%	1.2%	0.2%	0.9%	0.9%	0.2%
14	f 生徒指導（集団）	1.1%	1.2%	0.8%	1.1%	1.4%	1.1%	0.9%
17	i 児童会・生徒会指導	0.7%	0.6%	0.4%	0.7%	1.0%	1.0%	1.8%
17	n-1 事務（調査への回答）	0.7%	0.5%	0.6%	0.4%	0.8%	1.3%	1.2%
19	a 朝の業務	0.6%	1.0%	0.3%	1.4%	0.3%	0.3%	0.2%
20	r 行政・関係団体対応	0.4%	0.3%	0.5%	0.4%	0.7%	0.4%	0.4%
20	m-2 個別の打合せ	0.4%	0.4%	0.2%	0.6%	0.4%	0.2%	0.4%
22	n-2 事務（学納金関連）	0.3%	0.2%	0.0%	0.1%	0.4%	0.2%	0.2%
23	q 地域対応	0.0%	0.1%	0.1%	0.1%	0.1%	0.2%	0.1%
	業務なし、ただし業務未回答も含む	5.6%	4.5%	4.2%	3.6%	1.2%	1.8%	0.7%

高等学校		R5	R4	R3	R2	R1	H30	H29
1	e 成績処理	23.4%	23.6%	12.3%	5.2%	22.6%	25.9%	22.4%
2	c 授業準備	20.8%	21.0%	29.4%	41.7%	24.9%	22.5%	19.0%
3	l 学校の運営にかかわる業務	7.8%	8.9%	7.1%	6.7%	8.8%	8.3%	10.3%
4	d 学習指導	4.8%	5.1%	7.9%	8.7%	7.1%	6.6%	8.6%
5	h 部活動・クラブ活動	4.3%	5.4%	4.7%	2.9%	6.0%	6.1%	7.0%
5	k 学年・学級経営	4.3%	4.9%	4.3%	4.6%	3.7%	5.3%	5.4%
7	p 外部対応	3.9%	2.9%	1.1%	0.9%	2.2%	2.3%	1.7%
8	n-3事務（その他）	3.6%	3.3%	3.4%	2.3%	4.9%	5.0%	3.8%
9	g 生徒指導（個別）	3.0%	2.5%	3.1%	4.8%	3.6%	3.7%	3.0%
10	u その他の校務	2.9%	2.3%	3.9%	2.7%	1.4%	0.9%	4.2%
11	j 学校行事	1.8%	2.1%	1.6%	0.5%	2.8%	3.4%	3.3%
12	m-1 職員会議・学年会などの会議	1.6%	1.3%	3.1%	3.8%	2.3%	1.9%	2.8%
13	t 会議・打合せ（校外）	1.2%	0.9%	1.6%	1.2%	2.9%	2.1%	2.2%
14	s 校外校務としての研修	0.8%	0.7%	0.5%	0.5%	1.0%	1.2%	1.2%
15	f 生徒指導（集団）	0.6%	0.5%	0.7%	0.9%	0.9%	0.9%	0.9%
16	i 児童会・生徒会指導	0.5%	0.6%	0.4%	0.3%	0.7%	0.8%	0.5%
17	r 行政・関係団体対応	0.4%	0.4%	0.4%	0.2%	0.6%	0.6%	1.1%
17	o 校内研修	0.4%	0.3%	0.2%	0.1%	0.4%	0.3%	0.4%
19	m-2 個別の打合せ	0.3%	0.6%	0.5%	0.6%	0.4%	0.6%	0.6%
19	n-2 事務（学納金関連）	0.3%	0.3%	0.5%	0.4%	0.5%	0.4%	0.5%
19	a 朝の業務	0.3%	0.3%	0.3%	0.5%	0.2%	0.4%	0.2%
22	n-1 事務（調査への回答）	0.2%	0.2%	0.3%	0.3%	0.2%	0.4%	0.3%
23	q 地域対応	0.1%	0.1%	0.0%	0.1%	0.1%	0.0%	0.0%
	業務なし、ただし業務未回答も含む	12.6%	11.9%	12.7%	10.2%	1.4%	0.4%	0.6%

特別支援学校		R5	R4	R3	R2	R1	H30	H29
1	c 授業準備	27.5%	26.9%	29.6%	37.9%	30.2%	27.8%	28.4%
2	e 成績処理	14.6%	19.1%	12.8%	4.2%	13.3%	10.4%	5.3%
3	l 学校の運営にかかわる業務	11.3%	12.8%	9.3%	6.8%	10.9%	10.6%	10.3%
4	m-1 職員会議・学年会などの会議	7.2%	0.9%	5.9%	10.1%	7.9%	10.7%	9.3%
5	k 学年・学級経営	4.7%	4.5%	3.7%	4.8%	5.6%	7.0%	6.4%
6	d 学習指導	4.4%	1.0%	6.1%	6.0%	6.0%	5.9%	9.8%
7	u その他の校務	3.3%	4.7%	4.2%	3.9%	1.6%	1.0%	3.8%
8	n-3事務（その他）	3.2%	4.4%	3.0%	2.4%	5.0%	4.6%	4.3%
9	o 校内研修	2.7%	1.6%	4.7%	5.5%	5.0%	8.0%	5.9%
10	j 学校行事	1.6%	1.6%	1.7%	0.9%	2.6%	2.8%	2.9%
11	p 外部対応	1.5%	0.9%	0.9%	0.6%	1.2%	0.9%	0.9%
11	g 生徒指導（個別）	1.5%	0.5%	1.5%	1.4%	1.5%	1.8%	2.4%
13	m-2 個別の打合せ	1.4%	1.8%	1.1%	1.9%	1.4%	1.6%	1.6%
14	s 校外校務としての研修	1.2%	0.5%	1.9%	1.7%	1.4%	2.4%	2.5%
15	a 朝の業務	0.8%	3.0%	0.3%	0.5%	0.8%	0.6%	0.2%
15	t 会議・打合せ（校外）	0.8%	0.1%	0.9%	0.8%	1.6%	1.2%	1.6%
17	f 生徒指導（集団）	0.7%	0.1%	0.9%	1.0%	0.8%	0.8%	0.9%
18	n-2 事務（学納金関連）	0.5%	0.3%	0.3%	0.2%	0.3%	0.3%	0.6%
19	q 地域対応	0.4%	0.3%	0.3%	0.2%	0.2%	0.4%	0.3%
20	n-1 事務（調査への回答）	0.3%	0.9%	0.2%	0.2%	0.2%	0.3%	0.5%
20	r 行政・関係団体対応	0.3%	0.0%	0.2%	0.3%	0.3%	0.5%	0.4%
22	h 部活動・クラブ活動	0.2%	0.5%	0.5%	0.1%	0.7%	0.4%	0.9%
23	i 児童会・生徒会指導	0.0%	0.1%	0.0%	0.1%	0.1%	0.0%	0.1%
	業務なし、ただし業務未回答も含む	9.9%	13.4%	9.9%	8.6%	1.3%	0.0%	0.6%

※ 「データ不全」とは分類表にない入力指しします（分類不能）。
 ※ 「業務未回答」は業務分類表から業務の選択がなかったものを指します。

※ 0.0%は業務選択者数が0.05%未満のため四捨五入されたための表記です。

(8)正規勤務時間外で最も時間を割いた業務

中学校と高等学校については、「部活動・クラブ活動」に最も時間を割いているが、小学校においては「授業準備」が最も時間を割いている項目となり、特別支援学校においては、「授業準備」の割合が多い。

教諭（平日）

小学校		R5	R4	R3	R2	R1	H30	H29
1 c 授業準備		21.0%	19.4%	26.4%	28.7%	13.9%	12.0%	14.8%
2 e 成績処理		19.6%	21.1%	15.3%	15.3%	22.6%	40.1%	23.1%
3 k 学年・学級経営		14.9%	13.9%	14.4%	15.8%	10.2%	12.5%	17.1%
4 l 学校の運営にかかわる業務		9.0%	8.4%	9.1%	8.7%	12.8%	6.5%	8.5%
5 n-3事務（その他）		5.8%	5.3%	4.2%	4.0%	8.8%	6.0%	8.1%
6 u その他の校務		4.1%	5.1%	6.2%	4.9%	4.9%	2.7%	4.4%
7 a 朝の業務		3.8%	2.6%	3.6%	3.3%	2.6%	1.3%	1.6%
8 n-1 事務（調査への回答）		2.2%	1.9%	1.8%	2.7%	3.0%	1.8%	1.6%
9 g 生徒指導（個別）		2.0%	1.9%	2.0%	1.8%	1.4%	1.0%	1.2%
10 o 校内研修		1.9%	1.2%	1.6%	1.8%	2.3%	2.0%	2.9%
10 d 学習指導		1.9%	2.3%	2.7%	2.3%	1.8%	1.7%	2.3%
12 m-1 職員会議・学年会などの会議		1.7%	0.9%	1.6%	2.0%	0.9%	1.2%	1.9%
13 h 部活動・クラブ活動		1.5%	1.6%	1.7%	0.6%	1.3%	2.3%	2.3%
14 j 学校行事		1.2%	0.9%	1.0%	0.6%	1.2%	1.6%	0.8%
15 m-2 個別の打合せ		1.0%	1.5%	1.1%	0.8%	1.0%	1.1%	1.4%
16 s 校外校務としての研修		0.9%	0.9%	1.0%	0.5%	1.1%	0.4%	0.5%
17 f 生徒指導（集団）		0.4%	0.2%	0.2%	0.2%	0.3%	0.2%	0.2%
17 p 外部対応		0.4%	0.4%	0.8%	0.8%	1.7%	0.8%	1.3%
19 n-2 事務（学納金関連）		0.3%	0.4%	0.2%	0.1%	0.6%	0.7%	1.0%
19 t 会議・打合せ（校外）		0.3%	0.3%	0.4%	0.2%	0.8%	0.3%	0.7%
21 r 行政・関係団体対応		0.2%	0.1%	0.2%	0.2%	0.7%	0.2%	0.1%
21 q 地域対応		0.2%	0.0%	0.1%	0.1%	0.6%	0.1%	0.2%
23 i 児童会・生徒会指導		0.0%	0.1%	0.1%	0.1%	0.1%	0.2%	0.5%
業務なし、ただし業務未回答も含む		5.7%	9.6%	4.3%	4.5%	5.2%	3.3%	3.4%

中学校		R5	R4	R3	R2	R1	H30	H29
1 h 部活動・クラブ活動		30.7%	32.2%	26.1%	36.0%	30.4%	30.0%	43.0%
2 e 成績処理		17.1%	11.8%	15.3%	4.0%	13.6%	28.6%	16.4%
3 c 授業準備		9.7%	12.3%	13.4%	17.2%	8.1%	5.7%	7.0%
4 k 学年・学級経営		5.3%	6.7%	6.0%	5.5%	6.9%	5.6%	5.8%
4 l 学校の運営にかかわる業務		5.3%	5.2%	4.3%	4.3%	6.3%	2.8%	3.6%
6 n-3事務（その他）		4.1%	3.8%	3.5%	2.4%	8.7%	4.1%	3.8%
7 u その他の校務		3.8%	3.7%	5.3%	1.9%	3.2%	2.4%	2.6%
8 g 生徒指導（個別）		3.3%	3.8%	3.7%	4.0%	1.7%	2.9%	4.8%
9 a 朝の業務		2.6%	3.8%	3.9%	4.0%	1.9%	1.2%	0.8%
10 m-1 職員会議・学年会などの会議		1.8%	1.8%	1.7%	3.3%	1.3%	1.8%	1.9%
11 d 学習指導		1.7%	3.4%	2.9%	3.2%	2.4%	2.0%	1.9%
12 n-1 事務（調査への回答）		1.1%	1.3%	1.3%	1.2%	1.9%	0.9%	1.3%
13 j 学校行事		0.9%	0.4%	0.5%	0.3%	1.8%	1.2%	0.8%
13 p 外部対応		0.9%	0.9%	1.3%	0.6%	0.8%	1.5%	1.1%
15 f 生徒指導（集団）		0.8%	0.4%	0.9%	0.9%	0.5%	1.3%	0.3%
16 i 児童会・生徒会指導		0.6%	0.3%	0.6%	0.6%	0.4%	0.6%	0.2%
17 r 行政・関係団体対応		0.5%	0.1%	0.1%	0.3%	0.7%	0.3%	0.1%
17 t 会議・打合せ（校外）		0.5%	0.5%	0.7%	1.5%	1.0%	0.8%	0.5%
19 s 校外校務としての研修		0.4%	0.3%	0.3%	0.1%	0.5%	0.4%	0.2%
20 o 校内研修		0.2%	0.4%	0.6%	0.4%	0.9%	1.0%	1.1%
20 m-2 個別の打合せ		0.2%	0.3%	0.2%	0.6%	0.5%	0.4%	0.1%
20 n-2 事務（学納金関連）		0.2%	0.3%	0.0%	0.0%	0.1%	0.0%	0.1%
23 q 地域対応		0.0%	0.2%	0.2%	0.1%	0.3%	0.3%	0.1%
業務なし、ただし業務未回答も含む		8.4%	6.5%	7.3%	7.4%	6.0%	4.2%	2.5%

高等学校		R5	R4	R3	R2	R1	H30	H29
1 h 部活動・クラブ活動		17.4%	18.4%	14.5%	19.8%	20.5%	22.6%	24.1%
2 e 成績処理		17.0%	17.3%	8.7%	4.1%	15.9%	18.0%	17.0%
3 c 授業準備		12.8%	12.2%	18.1%	20.9%	14.5%	13.1%	11.4%
4 l 学校の運営にかかわる業務		6.1%	7.2%	6.6%	6.0%	8.0%	7.3%	8.1%
5 n-3事務（その他）		4.5%	4.5%	3.8%	3.1%	5.7%	5.2%	3.7%
6 k 学年・学級経営		4.2%	4.3%	4.0%	3.9%	3.4%	4.4%	5.1%
7 d 学習指導		3.5%	3.8%	6.7%	6.9%	5.8%	5.1%	5.2%
8 u その他の校務		3.2%	3.4%	4.9%	4.0%	1.9%	1.4%	4.6%
9 g 生徒指導（個別）		3.1%	2.8%	3.4%	5.0%	4.0%	4.3%	3.7%
10 a 朝の業務		3.0%	2.7%	3.4%	3.2%	3.3%	2.5%	0.9%
11 p 外部対応		1.9%	1.5%	1.0%	0.8%	1.3%	1.3%	1.1%
12 j 学校行事		0.9%	1.3%	0.8%	0.5%	1.3%	1.8%	1.4%
12 m-1 職員会議・学年会などの会議		0.8%	0.8%	1.5%	1.8%	1.4%	1.3%	1.8%
14 i 児童会・生徒会指導		0.6%	0.6%	0.6%	0.4%	0.5%	1.0%	0.5%
14 m-2 個別の打合せ		0.6%	0.8%	0.9%	1.0%	0.8%	1.0%	0.8%
14 n-1 事務（調査への回答）		0.6%	0.4%	0.5%	0.6%	0.5%	0.4%	0.6%
17 f 生徒指導（集団）		0.5%	0.4%	0.4%	1.0%	0.7%	0.8%	0.6%
18 t 会議・打合せ（校外）		0.4%	0.3%	0.6%	0.5%	1.3%	0.6%	0.8%
19 r 行政・関係団体対応		0.3%	0.3%	0.4%	0.2%	0.2%	0.6%	0.7%
19 n-2 事務（学納金関連）		0.3%	0.4%	0.3%	0.3%	0.3%	0.2%	0.4%
19 s 校外校務としての研修		0.3%	0.2%	0.2%	0.3%	0.4%	0.4%	0.3%
22 o 校内研修		0.1%	0.1%	0.1%	0.1%	0.2%	0.2%	0.1%
22 q 地域対応		0.1%	0.1%	0.1%	0.1%	0.1%	6.4%	7.1%
業務なし、ただし業務未回答も含む		17.7%	16.4%	18.5%	15.6%	7.9%	0.1%	

特別支援学校		R5	R4	R3	R2	R1	H30	H29
1 c 授業準備		28.9%	26.9%	29.7%	40.7%	29.5%	32.4%	34.1%
2 e 成績処理		18.6%	19.1%	17.5%	3.9%	16.3%	11.1%	5.7%
3 l 学校の運営にかかわる業務		11.3%	12.8%	9.9%	9.9%	12.7%	13.0%	12.4%
4 n-3事務（その他）		5.1%	4.4%	4.5%	6.0%	9.5%	9.8%	9.1%
5 k 学年・学級経営		4.8%	4.5%	4.3%	7.0%	5.5%	7.7%	8.7%
6 u その他の校務		4.1%	4.7%	5.6%	4.3%	2.1%	1.9%	5.9%
7 a 朝の業務		2.8%	3.0%	2.3%	3.7%	3.5%	2.6%	0.9%
8 j 学校行事		1.5%	1.6%	1.8%	0.8%	2.5%	3.3%	3.0%
9 m-2 個別の打合せ		1.4%	1.8%	2.0%	1.7%	1.4%	2.0%	1.8%
10 o 校内研修		1.2%	1.6%	2.3%	3.2%	2.3%	3.0%	2.7%
11 d 学習指導		1.0%	1.0%	1.5%	1.7%	1.2%	1.0%	0.9%
12 n-1 事務（調査への回答）		0.9%	0.9%	1.0%	1.7%	0.9%	1.3%	1.3%
12 p 外部対応		0.9%	0.9%	0.4%	0.2%	0.6%	0.7%	0.4%
14 m-1 職員会議・学年会などの会議		0.8%	0.9%	0.9%	1.3%	1.4%	1.4%	1.5%
15 n-2 事務（学納金関連）		0.5%	0.3%	0.4%	0.4%	0.6%	0.5%	0.8%
15 g 生徒指導（個別）		0.5%	0.5%	0.5%	0.5%	0.8%	0.3%	0.8%
15 s 校外校務としての研修		0.5%	0.5%	0.6%	0.7%	0.6%	0.8%	1.3%
18 h 部活動・クラブ活動		0.4%	0.5%	0.1%	0.1%	0.8%	0.4%	0.6%
19 q 地域対応		0.3%	0.3%	0.1%		0.1%	0.3%	0.2%
20 t 会議・打合せ（校外）		0.2%	0.1%	0.3%	0.3%	0.7%	0.4%	0.3%
21 r 行政・関係団体対応		0.1%	0.0%	0.1%	0.2%	0.4%	0.4%	0.7%
21 f 生徒指導（集団）		0.1%	0.1%	0.4%	0.2%	0.3%	0.2%	0.2%
23 i 児童会・生徒会指導		0.0%	0.1%	0.0%	0.2%	0.3%	0.2%	
業務なし、ただし業務未回答も含む		14.0%	13.4%	13.7%	11.3%	6.4%	5.3%	6.8%

※ 「データ不全」とは分類表にない入力を含みます（分類不能）。
 ※ 「業務未回答」は業務分類表から業務の選択がなかったものを指します。

※ 0.0%は業務選択者数が0.05%未満のため四捨五入されたための表記です。

(9)正規勤務時間外で最も多忙と感じた業務

すべての校種に共通して「成績処理」の項目が上位にある。小学校と特別支援学校では、「授業準備」が上位にあり、中学校と高等学校では「部活動・クラブ活動」が上位にある。

教諭（平日）

	小学校	R5	R4	R3	R2	R1	H30	H29
1 c 授業準備		18.2%	15.3%	20.0%	22.0%	12.7%	11.5%	12.6%
2 e 成績処理		17.3%	18.8%	15.1%	13.7%	25.1%	27.3%	20.1%
3 k 学年・学級経営		14.0%	12.5%	12.8%	13.0%	9.6%	13.4%	14.0%
4 l 学校の運営にかかわる業務		8.6%	9.4%	8.6%	7.8%	10.0%	7.5%	8.2%
5 n-1 事務（調査への回答）		7.1%	5.8%	7.0%	7.9%	5.2%	5.1%	3.4%
6 n-3事務（その他）		5.4%	5.9%	5.3%	5.3%	7.4%	7.8%	10.2%
7 u その他の校務		4.9%	6.0%	6.8%	5.9%	4.3%	3.6%	5.4%
8 a 朝の業務		3.9%	3.6%	3.6%	3.9%	2.1%	1.6%	1.9%
9 g 生徒指導（個別）		2.5%	3.0%	2.7%	3.1%	2.8%	1.9%	1.7%
10 d 学習指導		1.8%	1.5%	2.7%	2.7%	1.9%	1.8%	2.0%
11 o 校内研修		1.7%	1.0%	1.7%	1.9%	1.8%	2.1%	2.5%
12 m-1 職員会議・学年会などの会議		1.6%	0.6%	1.1%	1.5%	0.6%	0.8%	1.2%
13 h 部活動・クラブ活動		1.4%	1.5%	1.3%	0.8%	1.6%	3.5%	2.6%
14 m-2 個別の打合せ		1.1%	1.3%	1.1%	0.8%	1.3%	1.1%	1.1%
15 j 学校行事		0.9%	0.9%	1.1%	1.0%	1.3%	1.5%	1.3%
16 f 生徒指導（集団）		0.7%	0.4%	0.3%	0.3%	0.5%	0.4%	0.3%
16 p 外部対応		0.7%	0.5%	1.4%	0.8%	1.9%	0.9%	1.5%
16 s 校外校務としての研修		0.7%	0.5%	0.9%	0.9%	1.3%	0.7%	0.7%
19 t 会議・打合せ（校外）		0.4%	0.5%	0.4%	0.4%	0.4%	0.3%	0.8%
19 n-2 事務（学納金関連）		0.4%	0.6%	0.2%	0.4%	0.8%	1.0%	1.1%
21 q 地域対応		0.2%	0.1%	0.1%	0.1%	0.3%	0.2%	0.4%
22 r 行政・関係団体対応		0.1%	0.1%	0.1%	0.1%	0.2%	0.4%	0.1%
22 i 児童会・生徒会指導		0.1%	0.1%	0.1%	0.1%	0.2%	0.3%	0.7%
業務なし、ただし業務未回答も含む		6.4%	10.2%	5%				

	中学校	R5	R4	R3	R2	R1	H30	H29
1 h 部活動・クラブ活動		20.7%	21.6%	16.7%	26.3%	21.0%	20.9%	28.3%
2 e 成績処理		18.1%	13.6%	17.2%	4.4%	18.0%	18.6%	16.8%
3 c 授業準備		9.4%	9.1%	12.2%	15.5%	7.9%	6.4%	6.6%
4 l 学校の運営にかかわる業務		6.0%	6.1%	5.5%	4.5%	5.4%	4.4%	5.1%
5 g 生徒指導（個別）		5.3%	3.9%	4.6%	5.0%	4.1%	4.7%	6.5%
6 k 学年・学級経営		5.2%	7.2%	6.4%	6.2%	7.0%	7.7%	6.9%
7 u その他の校務		4.8%	5.5%	6.5%	4.4%	3.7%	4.0%	3.9%
8 n-3事務（その他）		4.4%	5.4%	3.7%	3.5%	8.0%	7.0%	5.4%
9 n-1 事務（調査への回答）		4.2%	5.2%	3.9%	4.1%	4.0%	5.1%	3.7%
10 a 朝の業務		2.9%	3.8%	3.3%	3.9%	2.0%	2.0%	1.3%
11 d 学習指導		1.7%	2.8%	2.9%	2.7%	2.3%	1.5%	2.2%
12 f 生徒指導（集団）		1.3%	0.9%	1.1%	1.3%	1.3%	1.9%	0.4%
13 m-1 職員会議・学年会などの会議		1.2%	1.4%	1.7%	2.8%	1.4%	1.6%	0.7%
13 j 学校行事		1.2%	1.0%	0.5%	0.3%	1.3%	1.2%	1.0%
13 p 外部対応		1.2%	1.2%	1.7%	0.9%	1.3%	2.2%	1.7%
16 i 児童会・生徒会指導		0.9%	0.3%	0.8%	0.7%	0.5%	0.8%	1.2%
17 r 行政・関係団体対応		0.4%	0.2%	0.3%	0.3%	0.6%	0.4%	0.2%
17 m-2 個別の打合せ		0.4%	0.3%	0.2%	0.9%	0.5%	0.8%	0.3%
19 s 校外校務としての研修		0.3%	0.4%	0.3%	0.1%	0.8%	0.3%	0.2%
19 t 会議・打合せ（校外）		0.3%	0.5%	0.6%	1.4%	1.0%	0.8%	0.6%
19 n-2 事務（学納金関連）		0.3%	0.4%	0.1%		0.2%	0.3%	0.1%
22 o 校内研修		0.2%	0.4%	0.3%	0.7%	0.6%	1.0%	1.2%
23 q 地域対応		0.0%	0.3%	0.2%	0.3%	0.1%	0.3%	0.2%
業務なし、ただし業務未回答も含む		9.6%	8.9%	9.2%				

	高等学校	R5	R4	R3	R2	R1	H30	H29
1 e 成績処理		17.4%	17.1%	8.7%	3.9%	15.5%	17.8%	16.5%
2 h 部活動・クラブ活動		12.6%	12.9%	9.8%	13.1%	14.6%	15.4%	17.2%
3 c 授業準備		10.6%	9.8%	14.9%	18.0%	12.4%	10.6%	8.9%
4 l 学校の運営にかかわる業務		6.8%	8.4%	6.9%	6.6%	8.7%	8.1%	9.1%
5 n-3事務（その他）		5.4%	5.4%	4.6%	4.0%	7.4%	6.7%	4.9%
6 k 学年・学級経営		4.4%	4.5%	4.3%	4.5%	3.8%	4.9%	5.4%
7 u その他の校務		4.0%	4.3%	5.5%	4.8%	2.1%	1.6%	5.4%
8 g 生徒指導（個別）		3.5%	2.9%	3.8%	5.4%	4.5%	4.8%	3.9%
9 d 学習指導		3.0%	3.0%	5.7%	5.7%	4.8%	4.4%	4.1%
10 a 朝の業務		2.6%	2.4%	2.6%	3.1%	2.7%	2.3%	0.8%
11 p 外部対応		2.3%	1.8%	1.2%	1.1%	1.7%	1.6%	1.8%
12 n-1 事務（調査への回答）		1.6%	1.5%	1.8%	2.4%	2.1%	2.7%	2.5%
13 m-1 職員会議・学年会などの会議		1.0%	1.0%	1.7%	1.9%	1.4%	1.3%	1.7%
14 j 学校行事		0.8%	1.3%	0.9%	0.5%	1.3%	1.7%	1.3%
15 i 児童会・生徒会指導		0.7%	0.7%	0.5%	0.4%	0.6%	1.1%	0.6%
16 m-2 個別の打合せ		0.6%	0.8%	1.1%	1.4%	1.1%	1.1%	0.8%
16 f 生徒指導（集団）		0.6%	0.5%	0.5%	0.9%	0.8%	1.0%	0.6%
18 n-2 事務（学納金関連）		0.4%	0.4%	0.5%	0.4%	0.4%	0.5%	0.8%
19 r 行政・関係団体対応		0.3%	0.3%	0.5%	0.3%	0.3%	0.7%	0.7%
19 t 会議・打合せ（校外）		0.3%	0.4%	0.6%	0.4%	1.2%	0.7%	0.7%
21 s 校外校務としての研修		0.2%	0.1%	0.2%	0.2%	0.4%	0.4%	0.3%
22 q 地域対応		0.1%	0.1%	0.0%	0.1%	0.0%	0.0%	0.1%
22 o 校内研修		0.1%	0.1%	0.1%	0.1%	0.1%	0.1%	0.1%
業務なし、ただし業務未回答も含む		20.9%	20.1%	23.5%				

	特別支援学校	R5	R4	R3	R2	R1	H30	H29
1 c 授業準備		24.0%	22.7%	23.7%	37.0%	24.4%	25.0%	25.8%
2 e 成績処理		16.3%	17.7%	16.4%	3.7%	15.1%	11.7%	5.9%
3 l 学校の運営にかかわる業務		11.4%	13.4%	10.1%	9.5%	12.7%	14.2%	12.4%
4 n-3事務（その他）		6.2%	5.2%	5.5%	6.1%	10.8%	11.0%	8.8%
5 u その他の校務		5.1%	5.7%	6.3%	5.9%	2.4%	2.1%	7.5%
6 k 学年・学級経営		4.4%	4.7%	3.9%	5.3%	5.6%	6.5%	7.6%
7 n-1 事務（調査への回答）		3.4%	2.7%	3.5%	3.8%	4.1%	4.7%	5.5%
8 a 朝の業務		2.1%	2.3%	2.2%	3.2%	2.5%	2.0%	1.0%
9 m-2 個別の打合せ		1.6%	1.8%	2.4%	2.0%	1.6%	2.5%	1.8%
10 j 学校行事		1.4%	1.5%	1.7%	0.9%	2.6%	3.1%	3.0%
11 m-1 職員会議・学年会などの会議		1.3%	1.1%	0.8%	1.3%	1.6%	1.9%	1.5%
12 o 校内研修		1.2%	1.5%	2.3%	3.3%	2.0%	2.9%	2.4%
13 p 外部対応		0.9%	1.2%	0.6%	0.6%	0.6%	0.3%	0.7%
13 d 学習指導		0.9%	1.0%	1.3%	0.8%	0.7%	0.9%	0.9%
15 g 生徒指導（個別）		0.7%	0.7%	0.6%	0.5%	0.5%	0.6%	0.7%
15 n-2 事務（学納金関連）		0.7%	0.4%	0.7%	0.5%	0.8%	0.7%	1.0%
17 s 校外校務としての研修		0.5%	0.3%	0.5%	0.6%	0.6%	0.6%	1.0%
18 q 地域対応		0.4%	0.2%	0.1%	0.2%	0.3%	0.1%	
19 t 会議・打合せ（校外）		0.3%	0.1%	0.3%	0.1%	0.6%	0.3%	0.3%
20 h 部活動・クラブ活動		0.2%	0.4%	0.1%	0.4%	0.5%	0.4%	0.3%
20 f 生徒指導（集団）		0.2%	0.1%	0.3%	0.3%	0.2%	0.2%	0.1%
22 r 行政・関係団体対応		0.1%	0.1%	0.1%	0.3%	0.4%	0.4%	0.6%
22 i 児童会・生徒会指導		0.1%	0.1%	0.0%	0.1%	0.1%	0.2%	0.2%
業務なし、ただし業務未回答も含む		16.6%	15.3%	16.5%				

※ 「データ不全」とは分類表にない入力指します（分類不能）。
 ※ 「業務未回答」は業務分類表から業務の選択がなかったものを指します。

※ 0.0%は業務選択者数が0.05%未満のため四捨五入されたための表記です。

(10)自宅等への持ち帰り業務

全校種で「授業準備」が持ち帰り業務の1位となっている。

教諭（平日）

小学校		R5	R4	R3	R2	R1	H30	H29
1 c 授業準備		33.9%	28.9%	8.2%	32.1%	22.8%	22.2%	22.7%
2 e 成績処理		12.4%	12.4%	4.5%	10.1%	22.1%	26.2%	18.2%
3 k 学年・学級経営		4.6%	5.0%	4.2%	5.2%	4.2%	5.7%	6.0%
4 u その他の校務		1.8%	1.3%	3.6%	1.1%	1.2%	1.1%	2.3%
5 l 学校の運営にかかわる業務		1.6%	0.8%	2.9%	1.1%	1.4%	1.5%	1.7%
6 d 学習指導		1.6%	2.2%	1.5%	1.7%	1.6%	1.7%	1.0%
7 n-3事務（その他）		0.9%	1.1%	1.1%	0.8%	2.0%	1.6%	1.9%
8 j 学校行事		0.3%	0.3%	0.5%	0.2%	0.3%	0.4%	0.1%
8 g 生徒指導（個別）		0.3%	0.1%	0.8%	0.3%	0.3%	0.0%	0.3%
10 h 部活動・クラブ活動		0.2%	0.1%	1.3%		0.3%	0.3%	0.3%
10 o 校内研修		0.2%	0.4%	2.8%		0.8%	1.0%	0.9%
10 s 校外校務としての研修		0.2%	0.5%	1.4%	0.8%	0.7%	0.5%	0.5%
12 p 外部対応		0.2%	0.1%	0.4%	0.1%		0.2%	0.4%
14 a 朝の業務		0.1%	0.1%	0.7%	0.1%		0.0%	
14 r 行政・関係団体対応		0.1%	0.0%	0.1%	0.0%		0.0%	0.1%
16 q 地域対応		0.0%	0.0%	0.1%			0.1%	
16 t 会議・打合せ（校外）		0.0%	0.0%	0.7%		0.0%	0.0%	0.1%
f 生徒指導（集団）			0.0%	0.1%		0.0%	0.1%	0.1%
i 児童会・生徒会指導			0.0%			0.0%	0.1%	
m-1 職員会議・学年会などの会議			0.0%	2.8%		0.0%	0.0%	
m-2 個別の打合せ			0.0%	0.3%		0.2%	0.0%	0.1%
n-1 事務（調査への回答）			0.0%	0.8%	0.1%	0.1%	0.2%	0.1%
n-2 事務（学納金関連）			0.0%	0.1%	0.0%	0.0%	0.1%	0.1%
業務なし、ただし業務未回答も含む		41.4%	46.5%	39.3%	45.3%	41.8%	37.0%	43.4%

中学校		R5	R4	R3	R2	R1	H30	H29
1 c 授業準備		20.5%	21.7%	17.5%	24.7%	19.4%	18.0%	16.7%
2 e 成績処理		10.3%	7.5%	7.7%	3.6%	10.7%	12.8%	10.0%
3 k 学年・学級経営		2.8%	2.3%	2.0%	2.1%	4.2%	2.5%	2.8%
4 h 部活動・クラブ活動		2.3%	1.7%	0.5%	0.9%	0.3%	1.0%	0.9%
5 u その他の校務		2.1%	2.5%	8.6%	1.1%	0.7%	1.4%	1.2%
6 n-3事務（その他）		1.5%	1.4%	1.3%	1.9%	1.8%	1.8%	1.3%
7 d 学習指導		1.2%	2.0%	2.4%	2.9%	1.5%	2.3%	1.3%
8 l 学校の運営にかかわる業務		1.2%	0.9%	1.0%	1.0%	0.3%	1.0%	1.4%
9 a 朝の業務		0.7%	0.2%	0.0%	0.1%		0.0%	
10 j 学校行事		0.4%	0.3%	0.1%		0.2%	0.3%	
10 p 外部対応		0.4%	0.0%	1.1%	0.3%	0.2%	0.5%	0.2%
12 r 行政・関係団体対応		0.3%	0.1%	0.3%	0.2%		0.0%	
13 i 児童会・生徒会指導		0.2%	0.1%		0.1%	0.1%	0.1%	
14 g 生徒指導（個別）		0.1%	0.5%	0.1%	0.5%	0.2%	0.4%	0.3%
14 n-1 事務（調査への回答）		0.1%	0.2%	0.0%	0.1%	0.2%	0.1%	0.1%
14 n-2 事務（学納金関連）		0.1%	0.2%				0.0%	
17 m-1 職員会議・学年会などの会議		0.1%	0.0%	0.0%			0.0%	
17 q 地域対応		0.1%	0.0%	0.0%			0.2%	
f 生徒指導（集団）			0.1%				0.1%	
m-2 個別の打合せ			0.1%		0.1%	0.3%	0.0%	
o 校内研修			0.0%	1.1%		0.2%	0.2%	0.4%
s 校外校務としての研修			0.2%	0.4%	0.1%		0.5%	0.3%
t 会議・打合せ（校外）			0.3%	0.2%		0.1%	0.1%	
業務なし、ただし業務未回答も含む		55.7%	58.2%	55.5%	60.3%	59.5%	56.7%	63.3%

高等学校		R5	R4	R3	R2	R1	H30	H29
1 c 授業準備		18.5%	15.6%	15.9%	15.5%	17.6%	18.2%	17.4%
2 e 成績処理		4.1%	3.3%	2.6%	1.1%	5.1%	5.9%	4.4%
3 u その他の校務		1.9%	1.3%	1.9%	0.8%	1.0%	0.6%	2.1%
4 n-2 事務（学納金関連）		1.1%	0.0%	0.0%	0.0%	0.0%	0.0%	0.0%
5 d 学習指導		1.1%	1.1%	1.6%	1.6%	1.4%	1.8%	1.2%
6 g 生徒指導（個別）		1.0%	0.1%	0.2%	0.1%	0.3%	0.3%	0.3%
7 j 学校行事		0.6%	0.2%	0.2%	0.1%	0.1%	0.2%	0.2%
7 k 学年・学級経営		0.6%	1.0%	0.5%	0.2%	1.0%	0.9%	0.8%
9 o 校内研修		0.4%	0.0%	0.0%	0.1%	0.1%	0.0%	0.1%
10 i 児童会・生徒会指導		0.2%	0.0%	0.1%	0.0%	0.1%	0.1%	0.0%
11 f 生徒指導（集団）		0.2%	0.0%	0.0%	0.1%		0.0%	0.1%
12 p 外部対応		0.1%	0.5%	0.3%	0.3%	0.3%	0.4%	0.4%
13 h 部活動・クラブ活動		0.1%	0.7%	0.5%	0.6%	0.6%	0.9%	1.0%
14 m-2 個別の打合せ		0.1%	0.1%	0.0%	0.1%	0.2%	0.1%	0.1%
14 r 行政・関係団体対応		0.1%	0.1%	0.1%	0.0%	0.2%	0.3%	0.2%
16 f 生徒指導（集団）		0.1%	0.0%	0.0%	0.0%	0.2%	0.0%	0.1%
17 m-1 職員会議・学年会などの会議		0.0%	0.0%	0.0%			0.0%	0.0%
17 q 地域対応		0.0%	0.1%	0.0%	0.0%	0.0%	0.1%	
19 a 朝の業務		0.0%	0.1%	0.1%	0.1%	0.1%	0.2%	0.1%
19 n-3事務（その他）		0.0%	0.8%	0.5%	0.4%	1.2%	0.8%	1.2%
19 s 校外校務としての研修		0.0%	0.1%	0.0%	0.0%	0.1%	0.1%	0.0%
22 l 学校の運営にかかわる業務		0.0%	0.6%	0.5%	0.4%	0.7%	0.9%	1.1%
23 n-1 事務（調査への回答）		0.0%	0.0%	0.0%	0.1%	0.1%	0.0%	0.1%
業務なし、ただし業務未回答も含む		69.9%	74.2%	74.7%	78.3%	69.5%	68.2%	69.0%

特別支援学校		R5	R4	R3	R2	R1	H30	H29
1 c 授業準備		20.8%	16.5%	16.0%	12.5%	18.6%	18.0%	20.6%
2 u その他の校務		3.6%	1.2%	1.0%	0.7%	1.5%	0.8%	1.9%
3 e 成績処理		1.6%	1.2%	1.0%	0.0%	1.0%	1.2%	0.9%
4 l 学校の運営にかかわる業務		1.3%	1.1%	0.8%	0.2%	1.4%	0.9%	1.2%
5 k 学年・学級経営		1.1%	1.1%	0.6%	0.6%	0.6%	1.1%	1.9%
6 n-3事務（その他）		0.8%	0.5%	1.0%	0.7%	1.4%	1.3%	1.2%
7 o 校内研修		0.7%	0.7%	0.7%	1.5%	1.3%	1.4%	1.2%
8 d 学習指導		0.5%	0.3%	0.4%	0.2%	0.5%	0.9%	0.2%
9 q 地域対応		0.2%	0.0%				0.0%	0.0%
10 j 学校行事		0.2%	0.1%	0.1%	0.1%	0.6%	0.5%	0.3%
11 s 校外校務としての研修		0.1%	0.2%	0.2%	0.3%	0.2%	0.1%	0.9%
12 n-1 事務（調査への回答）		0.1%	0.1%	0.1%		0.2%	0.1%	
13 a 朝の業務		0.1%	0.1%	0.1%	0.1%	0.1%	0.1%	
13 m-1 職員会議・学年会などの会議		0.1%			0.0%			
13 m-2 個別の打合せ		0.1%	0.0%	0.0%			0.0%	
16 p 外部対応		0.0%	0.1%			0.0%	0.0%	0.0%
17 t 会議・打合せ（校外）		0.0%						
f 生徒指導（集団）					0.0%	0.1%	0.0%	0.1%
g 生徒指導（個別）						0.2%	0.1%	0.3%
h 部活動・クラブ活動				0.0%				
i 児童会・生徒会指導			0.0%		0.0%			
n-2 事務（学納金関連）							0.0%	
r 行政・関係団体対応			0.0%	0.0%	0.0%	0.1%	0.1%	
業務なし、ただし業務未回答も含む		68.9%	76.7%	78.0%	82.9%	72.5%	73.4%	69.2%

※ 「データ不全」とは分類表にない入力を指します（分類不能）。
 ※ 「業務未回答」は業務分類表から業務の選択がなかったものを指します。

※ 0.0%は業務選択者数が0.05%未満のため四捨五入されたための表記です。

(11)土日業務で最も時間を割いた業務

土日業務については、小学校では「成績処理」が、中学校と高等学校では「部活動・クラブ活動」が、特別支援学校では「授業準備」が1位となっている。

教諭（土日）

	小学校	R5	R4	R3	R2	R1	H30	H29
1 e 成績処理		2.5%	1.7%	1.4%	0.9%	3.2%	3.8%	2.6%
2 h 部活動・クラブ活動		1.8%	1.1%	0.8%	0.4%	0.1%	3.7%	2.2%
3 c 授業準備		0.7%	1.3%	2.4%	1.6%		1.5%	1.5%
4 l 学校の運営にかかわる業務		0.4%	0.4%	0.4%	0.2%	0.6%	0.7%	0.8%
5 a 朝の業務		0.3%	0.1%	0.9%	0.7%		0.1%	0.3%
5 n-3事務（その他）		0.3%		0.6%	0.7%	0.5%	0.7%	1.0%
5 p 外部対応		0.3%					0.2%	1.1%
5 q 地域対応		0.3%	0.1%					
5 u その他の校務		0.3%	0.3%	1.0%	0.8%	0.2%	0.9%	0.7%
10 i 児童会・生徒会指導		0.1%			0.1%		0.0%	
10 j 学校行事		0.1%	0.1%	0.2%		0.1%	0.3%	0.1%
10 k 学年・学級経営		0.1%	0.6%	1.0%	0.6%	0.1%	1.0%	1.4%
10 n-1 事務（調査への回答）		0.1%	0.1%	0.5%	0.4%	0.5%	0.3%	
10 r 行政・関係団体対応		0.1%	0.1%	0.1%		0.6%	0.1%	
d 学習指導				0.2%	0.2%	0.2%	0.0%	
f 生徒指導（集団）								
g 生徒指導（個別）			0.2%	0.1%	0.4%		0.0%	
m-1 職員会議・学年会などの会議			0.1%	0.1%		3.4%	0.0%	
m-2 個別の打合せ				0.2%				
n-2 事務（学納金関連）				0.1%			0.1%	0.1%
o 校内研修			0.1%	0.1%	0.1%	0.1%	0.2%	0.6%
s 校外校務としての研修				0.3%		0.1%	0.1%	0.1%
t 会議・打合せ（校外）								
業務なし、ただし業務未回答も含む		92.9%	93.9%	89.8%	92.9%	90.9%	86.3%	87.0%

	中学校	R5	R4	R3	R2	R1	H30	H29
1 h 部活動・クラブ活動		14.3%	14.5%	16.1%	0.3%	31.4%	19.1%	19.4%
2 e 成績処理		4.0%	2.4%	5.0%	0.3%	5.5%	4.9%	8.0%
3 c 授業準備		1.3%	1.5%	2.8%	0.3%	1.0%	1.5%	1.3%
4 k 学年・学級経営		1.0%	2.1%	0.5%	0.3%	1.3%	2.0%	1.3%
5 l 学校の運営にかかわる業務		0.8%	1.0%	1.1%	0.3%	0.6%	0.7%	0.2%
6 u その他の校務		0.7%	1.0%	1.6%	0.3%	1.8%	0.8%	1.3%
7 n-3事務（その他）		0.6%	1.0%	1.5%	0.3%	2.3%	1.5%	
8 d 学習指導		0.4%	0.4%	0.2%	0.3%	0.3%	0.1%	
9 a 朝の業務		0.3%		0.2%	1.1%		0.1%	0.2%
9 j 学校行事		0.3%			0.3%	0.7%	0.2%	0.2%
9 n-1 事務（調査への回答）		0.3%	0.1%	0.2%	0.3%	0.1%	0.4%	0.2%
12 i 児童会・生徒会指導		0.1%		0.1%				
12 t 会議・打合せ（校外）		0.1%			0.3%		0.2%	
f 生徒指導（集団）					0.3%		0.1%	
g 生徒指導（個別）			0.3%	0.2%	0.3%	0.1%		
m-1 職員会議・学年会などの会議					0.3%		0.6%	
m-2 個別の打合せ				0.1%				
n-2 事務（学納金関連）								
o 校内研修					0.3%		0.1%	0.2%
p 外部対応			0.3%	0.2%	0.3%	1.1%	0.7%	0.2%
q 地域対応			0.1%	0.1%	0.3%	0.3%	0.1%	
r 行政・関係団体対応			0.1%		0.3%	0.1%	0.2%	
s 校外校務としての研修			0.1%	0.1%	0.3%	0.4%	0.1%	
業務なし、ただし業務未回答も含む		75.8%	75.0%	69.8%	93.1%	52.8%	66.6%	64.5%

	高等学校	R5	R4	R3	R2	R1	H30	H29
1 h 部活動・クラブ活動		12.1%	13.7%	9.4%	9.0%	16.2%	21.8%	19.5%
2 u その他の校務		1.1%	1.4%	1.7%	1.6%	0.9%	0.9%	2.9%
3 e 成績処理		0.9%	0.6%	0.5%	0.3%	0.9%	1.1%	1.1%
4 c 授業準備		0.7%	0.7%	0.9%	1.8%	0.9%	1.0%	1.2%
5 n-3事務（その他）		0.5%	0.3%	0.3%	0.4%	0.6%	0.4%	0.7%
6 d 学習指導		0.4%	0.4%	0.9%	1.2%	1.4%	0.9%	1.1%
6 k 学年・学級経営		0.4%	0.3%	0.2%	0.5%	0.5%	0.7%	0.3%
8 p 外部対応		0.4%	0.4%	0.2%	0.1%	0.2%	0.2%	0.4%
9 l 学校の運営にかかわる業務		0.3%	0.5%	0.2%	0.4%	0.6%	0.7%	0.6%
10 j 学校行事		0.2%	0.5%	0.2%	0.0%	0.3%	0.6%	0.4%
11 t 会議・打合せ（校外）		0.2%	0.2%	0.0%	0.1%	0.4%	0.3%	0.4%
12 a 朝の業務		0.1%	0.1%	0.1%	0.3%	0.0%		
12 i 児童会・生徒会指導		0.1%	0.3%	0.0%	0.1%		0.2%	0.1%
14 q 地域対応		0.1%	0.0%		0.0%	0.1%		
15 g 生徒指導（個別）		0.1%	0.1%		0.2%	0.1%	0.0%	0.2%
15 r 行政・関係団体対応		0.1%	0.1%	0.1%	0.0%	0.1%	0.3%	0.4%
17 m-1 職員会議・学年会などの会議		0.1%	0.1%	0.1%		0.2%	0.0%	
18 f 生徒指導（集団）		0.0%	0.2%	0.0%	0.0%	0.2%	0.6%	0.3%
19 n-2 事務（学納金関連）		0.0%						
19 s 校外校務としての研修		0.0%	0.0%		0.0%	0.3%	0.2%	0.1%
m-2 個別の打合せ			0.0%	0.0%				
n-1 事務（調査への回答）			0.0%	0.1%	0.1%	0.0%	0.1%	0.0%
o 校内研修			0.0%					
業務なし、ただし業務未回答も含む		82.1%	79.9%	85.1%	83.7%	76.0%	70.0%	70.3%

	特別支援学校	R5	R4	R3	R2	R1	H30	H29
1 c 授業準備		2.3%	0.8%	0.2%	0.1%	0.1%	0.3%	1.3%
2 l 学校の運営にかかわる業務		0.5%	0.5%				0.2%	0.2%
2 n-3事務（その他）		0.5%	0.2%				0.1%	0.3%
2 u その他の校務		0.5%	0.2%	0.1%		0.3%	0.2%	0.3%
5 e 成績処理		0.3%	0.2%	0.1%			0.1%	0.1%
5 k 学年・学級経営		0.3%	0.0%				0.2%	0.4%
7 a 朝の業務		0.2%	0.1%				0.2%	0.2%
8 g 生徒指導（個別）		0.1%					0.1%	
9 n-2 事務（学納金関連）		0.1%	0.0%					
10 f 生徒指導（集団）		0.0%					0.1%	
10 h 部活動・クラブ活動		0.0%	0.1%					
10 j 学校行事		0.0%	0.0%	0.1%		0.1%	0.7%	0.1%
d 学習指導								
i 児童会・生徒会指導								
m-1 職員会議・学年会などの会議								
m-2 個別の打合せ			0.0%					
n-1 事務（調査への回答）			0.0%				0.2%	0.0%
o 校内研修			0.0%		0.1%			
p 外部対応			0.0%				0.2%	0.2%
q 地域対応								
r 行政・関係団体対応			0.0%				0.2%	0.1%
s 校外校務としての研修								
t 会議・打合せ（校外）								
業務なし、ただし業務未回答も含む		94.7%	97.7%	99.6%	99.8%	99.3%	97.2%	96.9%

※ 「データ不全」とは分類表にない入力を含みます（分類不能）。

※ 0.0%は業務選択者数が0.05%未満のため四捨五入されたための表記です。

※ 「業務未回答」は業務分類表から業務の選択がなかったものを指します。

(12)土日業務で最も多忙を感じた業務

多忙を感じた業務は、小学校では「成績処理」が、中学校と高等学校では「部活動・クラブ活動」が、特別支援学校では「授業準備」が1位となっており、「土日業務で最も時間を割いた業務」と同様の傾向である。

教諭（土日）

小学校		R5	R4	R3	R2	R1	H30	H29
1 e 成績処理		1.9%	1.8%	1.3%	0.9%	3.2%	3.9%	2.2%
2 h 部活動・クラブ活動		1.8%	1.0%	0.3%	0.4%	0.6%	1.2%	0.8%
3 c 授業準備		0.9%	0.7%	2.0%	1.8%		0.1%	0.3%
4 u その他の校務		0.3%	0.4%	1.2%	0.6%	0.1%	0.4%	0.1%
4 l 学校の運営にかかわる業務		0.3%	0.6%	0.6%	0.1%	0.5%	0.9%	1.3%
4 n-3事務（その他）		0.3%	0.1%	0.7%	0.6%	0.1%	0.0%	
4 p 外部対応		0.3%				3.4%	3.5%	1.8%
4 q 地域対応		0.3%	0.1%					
9 j 学校行事		0.2%	0.2%	0.1%		0.6%	0.6%	1.1%
9 k 学年・学級経営		0.2%	0.4%	1.2%	0.6%	0.2%	0.8%	0.7%
9 n-1 事務（調査への回答）		0.2%	0.4%	0.7%	0.4%	0.5%	0.1%	
12 a 朝の業務		0.1%	0.2%	0.7%	0.9%		0.2%	
12 g 生徒指導（個別）		0.1%	0.1%	0.1%	0.3%		0.4%	0.6%
12 i 児童会・生徒会指導		0.1%					0.1%	
12 r 行政・関係団体対応		0.1%		0.2%		0.2%	0.2%	1.0%
d 学習指導				0.2%	0.2%	0.1%	0.6%	1.7%
f 生徒指導（集団）								
m-1 職員会議・学年会などの会議			0.1%	0.1%				
m-2 個別の打合せ				0.2%				
n-2 事務（学納金関連）							0.0%	0.1%
o 校内研修			0.1%	0.1%	0.1%	0.1%	0.3%	0.3%
s 校外校務としての研修				0.2%		0.1%	0.0%	
t 会議・打合せ（校外）								
業務なし、ただし業務未回答も含む		93.2%	94.0%	90.2%	93.2%	90.0%	86.7%	87.6%

中学校		R5	R4	R3	R2	R1	H30	H29
1 h 部活動・クラブ活動		11.5%	10.9%	10.9%	14.9%	15.8%	14.9%	14.4%
2 e 成績処理		4.0%	2.7%	6.8%	1.7%	4.0%	6.1%	8.8%
3 l 学校の運営にかかわる業務		1.3%	1.1%	1.1%	1.1%	1.1%	0.9%	
4 c 授業準備		1.0%	1.9%	2.2%	3.7%	0.8%	1.5%	0.9%
5 k 学年・学級経営		0.7%	2.5%	1.1%	1.2%	1.1%	1.7%	2.5%
5 n-3事務（その他）		0.7%	1.4%	1.5%	1.1%	2.7%	1.8%	1.1%
7 d 学習指導		0.6%	0.6%	0.1%	0.9%	0.2%	0.3%	
7 n-1 事務（調査への回答）		0.6%	0.3%	0.2%	0.8%	1.1%	0.8%	
9 a 朝の業務		0.4%		0.2%	1.5%		0.1%	
10 i 児童会・生徒会指導		0.3%				0.2%		
10 j 学校行事		0.3%		0.5%	0.1%		0.1%	
10 u その他の校務		0.3%	0.9%	1.8%	1.7%	1.1%	0.9%	1.4%
13 t 会議・打合せ（校外）		0.1%					0.2%	
f 生徒指導（集団）					0.1%		0.3%	
g 生徒指導（個別）			0.5%	0.4%				
m-1 職員会議・学年会などの会議							0.3%	0.2%
m-2 個別の打合せ				0.1%				
n-2 事務（学納金関連）								
o 校内研修							0.1%	0.2%
p 外部対応				0.7%	0.3%		0.6%	0.2%
q 地域対応				0.1%		0.2%	0.1%	
r 行政・関係団体対応							0.2%	
s 校外校務としての研修				0.1%			0.1%	
業務なし、ただし業務未回答も含む		78.3%	77.3%	72.1%	70.1%	71.8%	69.0%	68.5%

高等学校		R5	R4	R3	R2	R1	H30	H29
1 h 部活動・クラブ活動		10.4%	10.2%	6.8%	6.3%	13.4%	17.5%	16.3%
2 u その他の校務		1.2%	1.2%	1.7%	1.5%	0.8%	0.8%	2.6%
3 e 成績処理		1.1%	0.7%	0.9%	1.7%	0.6%	1.3%	1.2%
4 c 授業準備		0.6%	0.6%	0.6%	0.3%	1.1%	1.2%	1.2%
5 k 学年・学級経営		0.5%	0.3%	0.8%	1.1%	1.1%	0.8%	0.9%
5 n-3事務（その他）		0.5%	0.3%	0.2%	0.5%	0.5%	0.6%	0.3%
7 p 外部対応		0.4%	0.3%	0.2%		0.4%	0.5%	0.5%
8 d 学習指導		0.4%	0.3%	0.2%	0.5%	0.7%	0.6%	0.8%
9 l 学校の運営にかかわる業務		0.3%	0.5%	0.2%	0.1%	0.4%	0.3%	0.3%
10 t 会議・打合せ（校外）		0.2%	0.1%	0.1%	0.3%	0.4%	0.2%	0.3%
11 j 学校行事		0.2%	0.5%	0.0%	0.0%	0.2%	0.6%	0.3%
12 i 児童会・生徒会指導		0.1%	0.2%	0.0%	0.1%	0.2%	0.3%	0.5%
12 q 地域対応		0.1%	0.0%	0.0%				
14 f 生徒指導（集団）		0.1%	0.1%	0.1%	0.0%	0.1%	0.2%	0.2%
14 n-1 事務（調査への回答）		0.1%	0.2%	0.1%	0.0%		0.3%	0.0%
16 a 朝の業務		0.1%	0.1%	0.2%	0.4%	0.9%	0.8%	0.7%
16 m-1 職員会議・学年会などの会議		0.1%	0.1%			0.0%		
18 g 生徒指導（個別）		0.0%	0.1%	0.1%	0.3%	0.2%	0.3%	0.4%
18 r 行政・関係団体対応		0.0%	0.1%	0.1%	0.2%	0.1%	0.1%	0.0%
20 n-2 事務（学納金関連）		0.0%				0.2%	0.1%	0.0%
m-2 個別の打合せ						0.3%	0.2%	0.0%
o 校内研修			0.0%		0.0%	0.0%		
s 校外校務としての研修			0.0%			0.1%	0.1%	0.0%
業務なし、ただし業務未回答も含む		83.6%	83.8%	96.1%	86.9%	78.7%	73.2%	73.3%

特別支援学校		R5	R4	R3	R2	R1	H30	H29
1 c 授業準備		2.1%	1.4%	0.2%		0.1%	0.3%	1.3%
2 u その他の校務		0.6%	0.4%	0.1%		0.1%	0.1%	0.5%
3 n-3事務（その他）		0.5%	0.3%			0.0%	0.1%	0.3%
4 l 学校の運営にかかわる業務		0.4%	0.8%				0.2%	0.3%
5 e 成績処理		0.3%	0.3%	0.1%		0.0%	0.1%	
5 k 学年・学級経営		0.3%					0.2%	0.2%
7 a 朝の業務		0.2%	0.0%				0.2%	0.2%
8 f 生徒指導（集団）		0.1%					0.2%	
8 g 生徒指導（個別）		0.1%	0.0%				0.1%	
8 n-1 事務（調査への回答）		0.1%	0.2%				0.1%	0.1%
11 n-2 事務（学納金関連）		0.1%						
12 d 学習指導		0.0%						
12 m-2 個別の打合せ		0.0%	0.1%					
12 p 外部対応		0.0%	0.1%				0.1%	0.1%
h 部活動・クラブ活動			0.1%			0.1%		
i 児童会・生徒会指導								
j 学校行事			0.0%				0.6%	0.1%
m-1 職員会議・学年会などの会議			0.0%					
o 校内研修			0.0%		0.2%			
q 地域対応								
r 行政・関係団体対応							0.2%	0.1%
s 校外校務としての研修								
t 会議・打合せ（校外）			0.0%					
業務なし、ただし業務未回答も含む		94.7%	95.8%	99.7%	99.8%	99.6%	97.5%	96.7%

※ 「データ不全」とは分類表にない入力指します（分類不能）。
 ※ 「業務未回答」は業務分類表から業務の選択がなかったものを指します。

※ 0.0%は業務選択者数が0.05%未満のため四捨五入されたための表記です。

(13)土日自宅等への持ち帰り業務

土日の自宅等への持ち帰り業務は、小学校42.3%、中学校32.1%、高等学校19.7%、特別支援学校で23.3%の教諭が行っているとみられる。すべての校種において「授業準備」と「成績処理」の項目の割合が多い

教諭（土日）

小学校		R5	R4	R3	R2	R1	H30	H29
1 e 成績処理		16.1%	17.9%	9.0%	6.5%	24.2%	27.0%	19.8%
2 c 授業準備		15.9%	14.7%	12.8%	19.1%	9.6%	11.3%	12.3%
3 k 学年・学級経営		4.0%	3.2%	6.3%	7.2%	2.7%	4.1%	3.6%
4 n-3事務（その他）		1.5%	0.9%	1.3%	0.9%	1.6%	1.6%	1.1%
5 l 学校の運営にかかわる業務		1.1%	0.7%	0.9%	1.0%	1.4%	0.8%	1.3%
5 u その他の校務		1.1%	1.0%	5.4%	0.6%	1.0%	0.9%	1.8%
7 d 学習指導		0.9%	0.4%	0.8%	1.2%	0.5%	1.0%	0.5%
8 h 部活動・クラブ活動		0.6%	0.4%	0.8%	0.1%	1.3%	1.3%	1.0%
9 j 学校行事		0.3%	0.3%	0.2%	0.3%	0.5%	0.0%	0.3%
9 o 校内研修		0.3%	1.1%	1.9%	0.5%	0.6%	0.5%	0.3%
11 n-1 事務（調査への回答）		0.2%		0.2%		0.1%	0.2%	0.5%
11 p 外部対応		0.2%		0.3%		0.2%	0.2%	
13 a 朝の業務		0.1%	0.1%					
13 s 校外校務としての研修		0.1%	0.7%	0.5%	1.0%	0.3%	0.5%	1.3%
f 生徒指導（集団）							0.1%	
g 生徒指導（個別）			0.2%		0.2%	0.2%	0.1%	0.0%
i 児童会・生徒会指導						0.1%	0.1%	
m-1 職員会議・学年会などの会議				0.1%				
m-2 個別の打合せ				0.1%		0.2%	0.0%	
n-2 事務（学納金関連）								
q 地域対応				0.1%		0.0%	0.1%	0.2%
r 行政・関係団体対応				0.1%		0.2%	0.1%	0.2%
t 会議・打合せ（校外）							0.0%	
業務なし、ただし業務未回答も含む		57.7%	58.4%	59.4%	61.5%	55.4%	50.1%	55.7%

中学校		R5	R4	R3	R2	R1	H30	H29
1 c 授業準備		14.2%	13.1%	11.8%	17.0%	9.6%	11.2%	6.4%
2 e 成績処理		7.2%	6.2%	10.0%	4.9%	7.3%	7.8%	8.0%
3 k 学年・学級経営		2.5%	2.0%	2.9%	1.7%	3.1%	4.2%	4.6%
4 h 部活動・クラブ活動		2.1%	1.6%	0.7%	0.8%	1.3%	1.8%	2.5%
5 u その他の校務		1.5%	2.1%	5.5%	0.8%	1.3%	1.7%	0.9%
6 l 学校の運営にかかわる業務		1.3%	0.5%	1.0%	0.5%	0.5%	0.5%	0.9%
7 d 学習指導		1.0%	1.1%	1.2%	2.7%	0.3%	0.9%	0.9%
8 n-3事務（その他）		0.8%	1.0%	1.9%	1.2%	3.1%	3.5%	2.5%
9 g 生徒指導（個別）		0.3%		0.1%	0.5%		0.1%	
9 j 学校行事		0.3%	0.3%				0.3%	0.5%
9 m-2 個別の打合せ		0.3%						
12 i 児童会・生徒会指導		0.1%						
12 n-2 事務（学納金関連）		0.1%	0.1%					
12 o 校内研修		0.1%		0.8%		0.2%	0.6%	0.5%
12 p 外部対応		0.1%	0.1%	0.8%		0.2%	0.8%	0.0%
12 t 会議・打合せ（校外）		0.1%		0.1%			0.2%	
a 朝の業務			0.1%					
f 生徒指導（集団）								
m-1 職員会議・学年会などの会議								
n-1 事務（調査への回答）						0.3%		
q 地域対応					0.1%		0.2%	
r 行政・関係団体対応				0.2%	0.1%	0.2%	0.3%	0.2%
s 校外校務としての研修			0.1%	0.1%	0.4%		0.7%	0.0%
業務なし、ただし業務未回答も含む		67.9%	71.6%	62.7%	69.0%	72.7%	65.2%	68.5%

高等学校		R5	R4	R3	R2	R1	H30	H29
1 c 授業準備		12.1%	10.7%	10.8%	11.2%	10.5%	12.5%	12.9%
2 e 成績処理		2.1%	1.6%	2.0%	1.6%	2.7%	2.7%	3.0%
3 h 部活動・クラブ活動		0.9%	1.0%	0.5%	0.3%	0.7%	1.4%	2.2%
4 u その他の校務		0.9%	0.9%	1.7%	0.8%	0.4%	0.5%	
5 l 学校の運営にかかわる業務		0.7%	0.9%	0.5%	0.5%	0.4%	0.7%	0.7%
6 d 学習指導		0.7%	0.5%	1.1%	1.6%	0.6%	1.1%	0.6%
7 k 学年・学級経営		0.6%	0.7%	0.4%	0.1%	0.7%	0.8%	0.6%
8 n-3事務（その他）		0.5%	0.6%	0.6%	0.2%	0.6%	0.7%	0.6%
9 p 外部対応		0.3%	0.2%	0.1%	0.1%	0.2%	0.3%	0.4%
10 q 地域対応		0.2%	0.0%	0.0%		0.1%	0.1%	0.0%
11 i 児童会・生徒会指導		0.1%	0.1%	0.0%	0.0%	0.0%	0.1%	0.0%
12 n-2 事務（学納金関連）		0.1%						
12 s 校外校務としての研修		0.1%	0.1%	0.1%	0.2%	0.1%	0.2%	0.1%
14 g 生徒指導（個別）		0.1%	0.1%	0.1%	0.1%	0.1%	0.1%	0.1%
15 j 学校行事		0.0%	0.1%	0.2%	0.1%	0.1%	0.2%	0.2%
15 t 会議・打合せ（校外）		0.0%	0.1%		0.0%	0.1%	0.0%	0.0%
17 f 生徒指導（集団）		0.0%	0.0%	0.0%		0.1%	0.0%	
18 m-2 個別の打合せ		0.0%		0.0%	0.0%		0.0%	0.0%
a 朝の業務								
m-1 職員会議・学年会などの会議								
n-1 事務（調査への回答）			0.0%	0.0%	0.0%	0.1%	0.1%	0.1%
o 校内研修			0.0%	0.0%	0.0%		0.0%	0.0%
r 行政・関係団体対応			0.1%	0.1%		0.1%	0.2%	0.2%
業務なし、ただし業務未回答も含む		80.3%	71.5%	81.6%	83.1%	82.6%	78.3%	76.9%

特別支援学校		R5	R4	R3	R2	R1	H30	H29
1 c 授業準備		15.8%	14.5%	14.3%	12.3%	12.4%	14.9%	17.9%
2 u その他の校務		2.2%	0.3%	1.2%	0.4%	0.8%	0.3%	1.1%
3 l 学校の運営にかかわる業務		1.5%	0.7%	0.6%	0.3%	0.8%	0.9%	1.4%
4 e 成績処理		1.0%	1.7%	1.8%	0.5%	1.3%	0.9%	1.2%
5 k 学年・学級経営		0.8%	0.9%	0.8%	0.4%	1.0%	1.6%	2.3%
6 o 校内研修		0.6%	0.6%	0.7%	1.0%	0.9%	0.7%	1.3%
7 n-3事務（その他）		0.5%	0.7%	0.9%	0.5%	1.0%	1.1%	1.4%
8 d 学習指導		0.3%	0.2%	0.4%		0.2%	0.1%	0.2%
9 j 学校行事		0.1%	0.0%	0.2%	0.4%	0.4%	0.2%	0.4%
9 p 外部対応		0.1%	0.1%	0.1%				
9 q 地域対応		0.1%	0.0%					
12 g 生徒指導（個別）		0.0%	0.0%					
a 朝の業務			0.0%				0.2%	
f 生徒指導（集団）				0.1%				
h 部活動・クラブ活動						0.1%		
i 児童会・生徒会指導								
m-1 職員会議・学年会などの会議								
m-2 個別の打合せ								
n-1 事務（調査への回答）			0.1%			0.1%	0.2%	0.2%
n-2 事務（学納金関連）								
r 行政・関係団体対応						0.1%		
s 校外校務としての研修			0.0%	0.1%	0.1%	0.1%	0.1%	0.6%
t 会議・打合せ（校外）						0.1%		
業務なし、ただし業務未回答も含む		76.7%	82.1%	79.3%	83.9%	80.8%	78.8%	72.2%

※ 「データ不全」とは分類表にない入力を指します（分類不能）。

※ 「業務未回答」は業務分類表から業務の選択がなかったものを指します。

※ 0.0%は業務選択者数が0.05%未満のため四捨五入されたための表記です。

(14) 学校の設定した休憩時間において実際に休憩した時間 (時間:分)

・どの校種・職種においても休憩時間にあまり休憩できていない。特に特別支援学校の教諭等・講師が休憩ができていない。

	小学校	中学校	高等学校	特別支援学校
校長	0:26	0:25	0:27	0:25
教頭等	0:22	0:23	0:22	0:29
教諭等	0:19	0:18	0:23	0:14
講師	0:18	0:18	0:23	0:15
養護教諭	0:21	0:21	0:26	0:23
全体	0:19	0:18	0:23	0:15

(15) 正規の勤務時間内で行った部活動・クラブ活動の時間（時間：分）

- ・ 中学校において6割以上の教諭が勤務時間内に部活動を行っている。
- ・ 高等学校においては3割程度の教諭が勤務時間内に1時間程度部活動を行っている。

○小学校		
	実施割合	実施時間
校長	13.8%	0:20
教頭等	11.3%	0:30
教諭等	38.8%	0:43
講師	32.5%	0:46
養護教諭	12.3%	0:40
全体	33.1%	0:44

○中学校		
	実施割合	実施時間
校長	14.5%	0:36
教頭等	22.9%	0:15
教諭等	65.3%	0:37
講師	66.7%	0:40
養護教諭	26.4%	0:40
全体	58.6%	0:37

○高等学校		
	実施割合	実施時間
校長	0.3%	1:00
教頭等	0.9%	0:28
教諭等	29.0%	1:09
講師	29.3%	1:07
養護教諭	6.5%	0:58
全体	26.0%	1:09

○特別支援学校		
	実施割合	実施時間
校長	0.0%	0:00
教頭等	0.0%	0:00
教諭等	2.0%	0:47
講師	2.0%	0:37
養護教諭	0.0%	0:00
全体	2.0%	0:46

※実施割合とは、各職種において部活動・クラブ活動に従事した人数の割合である。

(16) 正規の勤務時間外（平日）で行った部活動・クラブ活動の時間（時間：分）

・中学校、高等学校の教諭等・講師において、平日の勤務時間外に1時間を超える部活動を行っている。

○小学校

	実施割合	実施時間
校長	11.7%	0:12
教頭等	7.9%	0:10
教諭等	29.4%	0:17
講師	20.4%	0:20
養護教諭	5.9%	0:16
全体	24.3%	0:17

○中学校

	実施割合	実施時間
校長	9.7%	0:48
教頭等	12.9%	0:36
教諭等	35.2%	1:17
講師	23.5%	1:14
養護教諭	8.2%	0:36
全体	30.6%	1:02

○高等学校

	実施割合	実施時間
校長	0.5%	1:00
教頭等	0.3%	0:37
教諭等	26.9%	1:46
講師	25.8%	1:31
養護教諭	7.2%	1:18
全体	24.7%	1:41

○特別支援学校

	実施割合	実施時間
校長	0:00	0:00
教頭等	0:00	0:00
教諭等	2.9%	0:53
講師	0.1%	0:50
養護教諭	0.2%	0:41
全体	2.7%	0:52

※実施割合とは、各職種において部活動・クラブ活動に従事した人数の割合である。

(17) 正規の勤務時間外（土日）で行った部活動・クラブ活動の時間（時間：分）

・土日に部活動・クラブ活動を行った教職員における平均従事時間は、練習試合や遠征等の影響で3時間を超える結果となった。

○小学校

	実施割合	実施時間
校長	3.1%	4:50
教頭等	2.8%	2:06
教諭等	4.0%	4:09
講師	3.2%	2:18
養護教諭	0.0%	0:00
全体	3.5%	3:47

○中学校

	実施割合	実施時間
校長	0.0%	0:00
教頭等	0.0%	0:00
教諭等	17.6%	3:07
講師	12.5%	2:59
養護教諭	2.3%	4:20
全体	17.1%	3:03

○高等学校

	実施割合	実施時間
校長	11.1%	1:21
教頭等	10.7%	1:52
教諭等	19.9%	4:22
講師	18.4%	4:10
養護教諭	5.8%	1:25
全体	18.6%	4:16

○特別支援学校

	実施割合	実施時間
校長	0.0%	0:00
教頭等	0.0%	0:00
教諭等	0.3%	1:00
講師	0.0%	0:00
養護教諭	0.0%	0:00
全体	0.0%	0:00

※実施割合とは、各職種において部活動・クラブ活動に従事した人数の割合である。

業務分類表

a 朝の業務	朝打合せ、朝学習・朝読書の指導、朝の会、朝礼、出欠確認など
c 授業準備	指導案作成、教材研究・教材作成、授業打合せ、総合的な学習の時間・体験学習の準備など
d 学習指導	正規の授業時間以外に行われる学習指導（補習指導・個別指導など）、質問への対応、水泳指導、宿題への対応など
e 成績処理	成績処理にかかわる事務、試験問題作成、採点・評価、通知表記入、調査書作成、指導要録作成など
f 生徒指導（集団）	給食・栄養・清掃指導、登下校・安全指導、健康・保健指導、全校集会、避難訓練など
g 生徒指導（個別）	個別面談、進路指導・相談、生活相談、カウンセリング、課題を抱えた児童生徒への支援など
h 部活動・クラブ活動	授業に含まれないクラブ活動・部活動の指導、対外試合引率（引率の移動時間も含む。）など
i 児童会・生徒会指導	児童会・生徒会指導、委員会活動の指導など
j 学校行事	修学旅行、遠足、体育祭、文化祭、発表会などの行事、学校行事の準備など
k 学年・学級経営	学級活動・HR、連絡帳の記入、学級通信作成、名簿作成、掲示物作成、教室環境整理など
l 学校の運営にかかわる業務	学校経営 校務分掌業務、初任者・教育実習生などの指導、安全点検・校内巡視、校舎環境整理など
m-1 職員会議・学年会などの会議	職員会議、学年会、教科会、成績会議、学校評議会など校内の会議など
m-2 個別の打合せ	生徒指導等に関する校内の個別の打合せ・情報交換など
n-1 事務（調査への回答）	国、教育委員会等からの調査・統計への回答など
n-2 事務（学納金関連）	給食費や部活動費等に関する処理や徴収などの事務
n-3 事務（その他）	今回調査の回答、業務日誌作成、資料・文書（校長・教育委員会等への報告書、学校運営にかかわる書類、予算・費用処理関係書類）の作成など
o 校内研修	校内研修、勉強会・研究会、授業見学など
p 外部対応	保護者・PTA 対応 保護者会、保護者との面談や電話連絡、保護者対応、家庭訪問、PTA 関連活動、ボランティア対応等
q 地域対応	町内会・地域住民への対応・会議、地域安全活動、地域行事への協力など
r 行政・関係団体対応	行政・関係団体、保護者・地域住民以外の学校関係者、来校者の対応など
s 校外 校務としての研修	初任研、校務としての研修、出張を伴う研修など
t 会議・打合せ（校外）	校外への会議・打合せ、出張を伴う会議など
u その他の校務	上記に分類できない校務、移動時間など